

PRECIOS COYUNTURALES



SEMANA 39 – 2019
Del 23 al 29 de septiembre



SUBSECRETARÍA

Subdirección General de Análisis, Coordinación y
Estadística

sgestadi@mapama.es

<http://www.mapama.gob.es/es/estadistica/temas/default.aspx>

Publicación elaborada por la

Subsecretaría

Subdirección General de Análisis, Coordinación y Estadística

**MINISTERIO
DE AGRICULTURA, PESCA
Y ALIMENTACIÓN**

© Ministerio de Agricultura, Pesca y Alimentación

Secretaría General Técnica

Centro de Publicaciones

Catálogo de Publicaciones de la Administración General del Estado:

<http://publicacionesoficiales.boe.es/>

N.I.P.O.: 003190900

Se permite la utilización, copia o reproducción de los datos de este Boletín siempre que se cite expresamente su procedencia.

Índice:

	PÁGINA
PRECIOS MEDIOS NACIONALES.....	4
PRECIOS MEDIOS NACIONALES DE PRODUCTOS AGRÍCOLAS.....	4 - 6
PRECIOS MEDIOS NACIONALES DE PRODUCTOS GANADEROS.....	7 - 8
PRECIOS EN MERCADOS REPRESENTATIVOS DE CEREALES, VINOS Y ACEITES.....	9
PRECIOS MEDIOS EN MERCADOS REPRESENTATIVOS DE CEREALES.....	9 - 11
PRECIOS MEDIOS EN MERCADOS REPRESENTATIVOS DE VINOS.....	12
PRECIOS MEDIOS EN MERCADOS REPRESENTATIVOS DE ACEITES.....	13
PRECIOS DE PRODUCCIÓN DE FRUTAS Y HORTALIZAS EN EL MERCADO INTERIOR.....	14
PRECIOS DE PRODUCCIÓN EN EL MERCADO INTERIOR: FRUTAS.....	14
PRECIOS DE PRODUCCIÓN EN EL MERCADO INTERIOR: PRODUCTOS HORTÍCOLAS.....	16 - 17
PRECIOS REPRESENTATIVOS DE PRODUCTOS GANADEROS.....	18
PRECIOS REPRESENTATIVOS DE PRODUCTOS GANADEROS: BOVINO.....	18
PRECIOS REPRESENTATIVOS DE PRODUCTOS GANADEROS: OVINO.....	19
PRECIOS REPRESENTATIVOS DE PRODUCTOS GANADEROS: PORCINO.....	20 - 21



1. PRECIOS MEDIOS NACIONALES

1.1. PRECIOS MEDIOS NACIONALES DE PRODUCTOS AGRÍCOLAS

1.1.1. Precios Medios Nacionales de Cereales, Oleaginosas, Proteaginosas, Vinos y Aceites.					
PRODUCTOS AGRÍCOLAS (especificaciones)		Semana 38 16 - 22/09	Semana 39 23 - 29/09	Variación semanal euros	Variación semanal %
CEREALES					
(1)	Trigo blando panificable (€/t)	184,55	185,78	1,23	0,67
(1)	Trigo duro (€/t)	223,33	224,90	1,57	0,70
(1)	Cebada pienso (€/t)	171,77	173,29	1,52	0,88
(1)	Cebada malta (€/t)	184,27	184,99	0,72	0,39
(1)	Maíz grano (€/t)	176,66	176,18	-0,48	-0,27
(4)	Arroz cáscara (€/t)	324,13	324,13	0,00	0,00
(4)	Arroz blanco (€/t)	524,99	524,99	0,00	0,00
(4)	Arroz blanco vaporizado (€/t)	625,33	625,33	0,00	0,00
ALFALFA, PIPA DE GIRASOL, COLZA Y GUISANTES					
(1)	Alfalfa (€/t)	184,41	184,15	-0,26	-0,14
(1)	Pipa de girasol 9-2-44 (€/t)	314,78	314,60	-0,18	-0,06
(1)	Pipa de girasol alto oleico (€/t)	389,65	396,59	6,94	1,78
(4)	Colza grano (€/t)	323,33	312,87	-10,46	-3,23
(4)	Guisantes secos (€/t)	211,36	211,97	0,61	0,29
VINOS					
(2)	Vino blanco sin DOP/IGP (€/hectolitro)	27,82	30,25	2,43	8,73
(2)	Vino tinto sin DOP/IGP, 12 p. color (€/hectolitro)	38,40	41,26	2,86	7,44
(2)	Vino con DOP/IGP blanco RUEDA (€/hectolitro)	(*) 150,99	(**) 150,99	0,00	0,00
(2)	Vino con DOP/IGP tinto RIOJA (€/hectolitro)	(*) 133,26	(**) 133,26	0,00	0,00
ACEITES VEGETALES					
(3)	Aceite de oliva virgen extra < 0,8º (€/100 kg)	223,25	223,63	0,38	0,17
(3)	Aceite de oliva virgen, de 0,8º a 2º (€/100 kg)	205,31	204,87	-0,44	-0,22
(3)	Aceite de oliva lampante > 2º (€/100 kg)	198,18	198,76	0,58	0,29
(3)	Aceite de oliva refinado (€/100 kg) (***)	202,81	200,31	-2,50	-1,23
(3)	Aceite de oliva orujo crudo (€/100 kg) (****)	78,50	78,50	0,00	0,00
(3)	Aceite de oliva orujo refinado (€/100 kg) (****)	109,67	109,67	-0,00	0,00
(3)	Aceite de girasol refinado (€/100 kg) (*****)	79,00	78,21	-0,79	-1,00

Posición comercial:

(1) Entrada industria; (2) Salida bodega; (3) Salida almazara; (4) Granel sobre almacén

(*) (**) En los vinos con DOP/IGP los precios son mensuales. (*) Precios Julio 2019. (**) Precio Agosto 2019.

(***) Aceite de oliva refinado. Valores media aritmética de Córdoba, Jaén, Sevilla y Tarragona

(****) Aceites de orujo crudo y orujo refinado. Valores media aritmética de Córdoba, Jaén y Tarragona.

(*****) Aceite de girasol refinado. Valores media aritmética de Córdoba, Sevilla y Tarragona.

COMENTARIOS DE MERCADO

● **CEREALES** (▲▼=): Incremento en los precios medios de los cereales grano, excepto en maíz que desciende un (-0,27%). **Cebada pienso** 0,88%, **trigo duro** 0,70%, **trigo blando** 0,67% y **cebada malta** 0,39%. Los precios de **arroz cáscara**, **arroz blanco** y **arroz blanco vaporizado** permanecen estables.

● **ALFALFA, PIPA DE GIRASOL, COLZA Y GUISANTES** (▼▲): Descensos en las cotizaciones de **alfalfa** (-0,14%), **pipa de girasol 9-2-44** (-0,06%) y **colza grano** (-3,23%). Se han producido incrementos en las cotizaciones de **pipa de girasol alto oleico** 1,78% y de **guisantes secos** 0,29%.

● **VINOS** (▲): Incrementos significativos en los precios medios de los **vinos sin DOP/IGP**, con subidas del 8,73% en **vino blanco** y del 7,44% en el **tinto de 12 puntos de color**. Respecto de los vinos con DOP/IGP de la vendimia 2018 tanto el **blanco RUEDA** como el **tinto RIOJA** mantiene las cotizaciones del mes anterior.

● **ACEITES VEGETALES** (▲▼=): Diferente comportamiento en los precios medios de los **aceites de oliva**, con subidas en **lampante** 0,29% y **virgen extra**, 0,17%; los descensos se han producido en aceite de oliva refinado (-1,23%) y aceite virgen (-0,22%). Los precios de los aceites de orujo crudo y refinado permanecen estables. El **aceite de girasol refinado** también desciende un (-1,00%).

1.1.2. Precios Medios Nacionales en Origen de Frutas y Hortalizas					
PRODUCTOS AGRÍCOLAS (especificaciones)		Semana 38 16-22/09	Semana 39 23-29/09	Variación semanal euros	Variación semanal %
FRUTAS					
(4)	Clementina (€/100 kg)	35,01	34,92	-0,09	-0,27
(4)	Limón (€/100 kg)	36,93	40,98	4,05	10,96
(4)	Naranja (€/100 kg)	20,90	20,81	-0,09	-0,43
(4)	Ciruela (€/100 kg)	57,50	58,92	1,42	2,48
(4)	Melocotón (€/100 kg)	47,41	47,04	-0,37	-0,79
(4)	Higo fresco (€/100 kg)	201,00	192,00	-9,00	-4,48
(4)	Manzana Golden (€/100 kg)	46,00	46,80	0,80	1,74
(4)	Pera Blanquilla (€/100kg)	48,14	48,14	0,00	0,01
(4)	Uva de mesa (€/100 kg)	66,17	64,68	-1,49	-2,25
(4)	Aguacate (€/100 kg)	165,00	188,00	23,00	13,94
(4)	Plátano (€/100 kg)	52,32	62,90	10,58	20,22
HORTALIZAS					
(4)	Acelga (€/100kg)	48,08	45,04	-3,04	-6,32
(4)	Ajo (€/100kg)	146,38	146,38	0,00	0,00
(4)	Berenjena (€/100 kg)	62,08	45,26	-16,83	-27,10
(4)	Calabacín (€/100 kg)	21,03	22,25	1,23	5,83
(4)	Cebolla (€/100 kg)	16,84	16,04	-0,80	-4,76
(4)	Champiñón (€/100kg)	167,04	168,40	1,36	0,82
(4)	Coliflor (€/100kg)	48,00	48,00	0,00	0,00
(4)	Col-repollo (€/100kg)	30,55	32,00	1,45	4,74
(4)	Judía verde tipo plana (€/100 kg)	248,37	242,14	-6,23	-2,51
(4)	Lechuga Romana (€/100 ud)	30,52	30,74	0,22	0,71
(4)	Melón Piel de Sapo (€/100 kg)	34,50	39,31	4,81	13,95
(4)	Pepino (€/100 kg)	27,56	17,48	-10,08	-36,58
(4)	Pimiento verde tipo italiano (€/100 kg)	70,82	63,67	-7,15	-10,09
(4)	Puerro (€/100 kg)	46,43	46,43	0,00	0,00
(4)	Sandía (€/100 kg)	22,64	24,47	1,83	8,10
(4)	Tomate liso (€/100 kg)	60,33	62,97	2,64	4,37
(4)	Zanahoria (€/100 kg)	17,82	17,82	0,00	0,00
(4)	Patata (€/100 kg)	19,35	18,81	-0,54	-2,81

Posición comercial:

(4) Granel: sobre árbol, finca, almacén, agricultor, alhóndiga, lonja

COMENTARIOS DE MERCADO

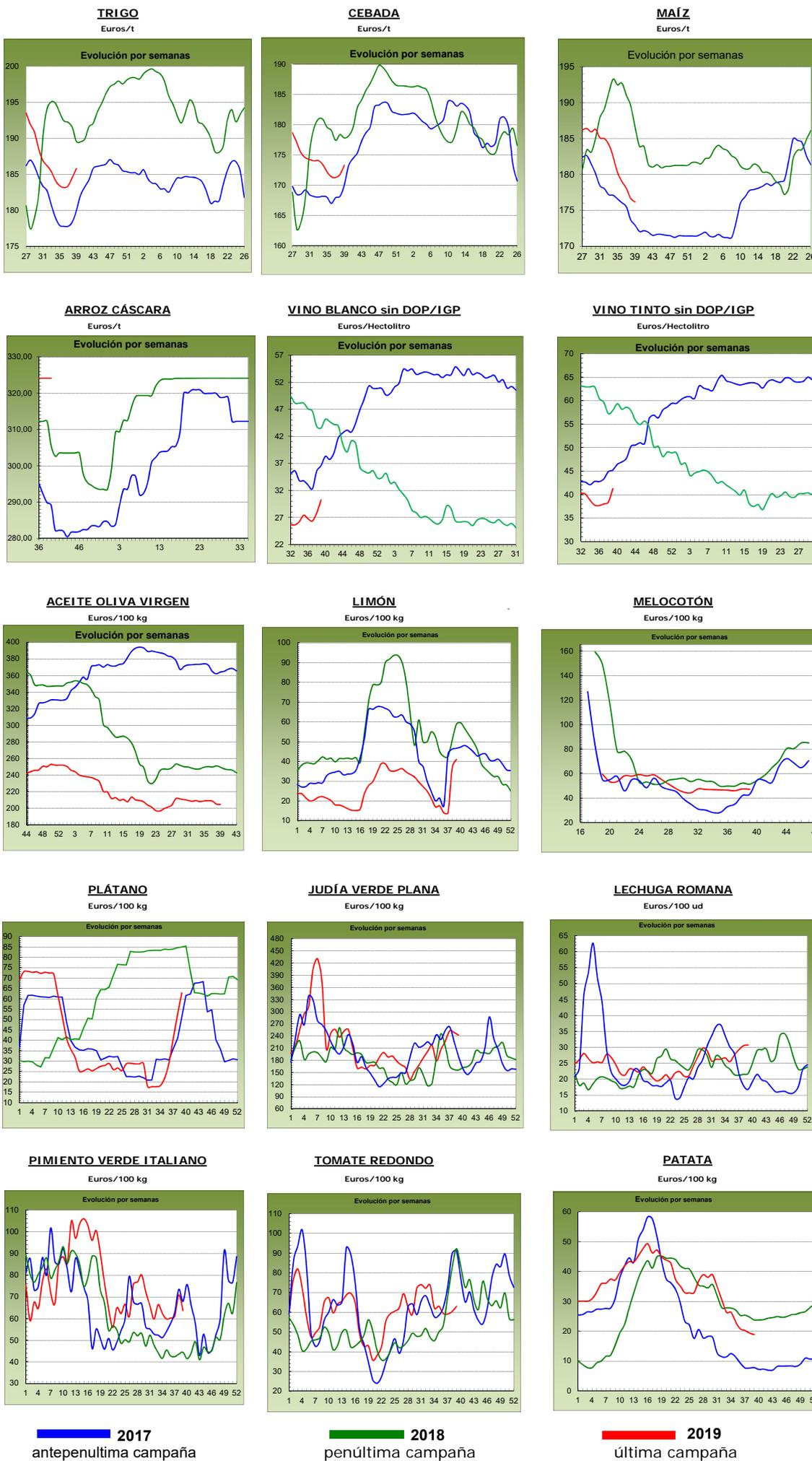
• **CÍTRICOS (▲▼):** Sigue dejándose sentir el comienzo de la campaña del *limón* Fino con un nuevo incremento notable de la cotización media en origen del producto (10,96%). Por otra parte, se ajustan ligeramente a la baja esta semana tanto la *naranja* tipo Navel (-0,43%) como la *clementina* (-0,27%).

• **FRUTA DE HUESO (▲▼):** Tras la importante bajada de la anterior, repunta esta semana el precio medio de la *ciruela* (2,48%), al tiempo que desciende levemente el del *melocotón* (-0,79%).

• **FRUTA DE PEPITA (▲):** De nuevo sube el precio medio en origen de la *manzana Golden* (1,74%) y prácticamente no varía el de la *pera Blanquilla* (0,01%).

• En tendencia habitual durante esta época del año, vuelve a incrementarse con fuerza la cotización en origen del *plátano canario* (20,22%). Sube también la del *aguacate* (13,94%), y bajan el *higo fresco* (-4,48%) y la *uva de mesa* (-2,25%).

• **HORTALIZAS (▼▲):** Más productos al alza que a la baja esta semana en los hortícolas en seguimiento, siendo, en general, las subidas de escasa magnitud relativa—ninguna superior al 10%—, mientras que entre los descensos se observan algunos bastante relevantes, como en los casos del *pepino* (-36,58%) —con todos los tipos y variedades a la baja—, la *berenjena* (-27,1%) y el *pimiento verde italiano* (-10,09%). En movimiento frecuente a estas alturas de temporada, baja también, con menos intensidad, la cotización media en origen de la *patata* (-2,81%).



1.2. PRECIOS MEDIOS NACIONALES DE PRODUCTOS GANADEROS

1.2.1. Precios Medios Nacionales de Productos Ganaderos					
PRODUCTOS GANADEROS (especificaciones)		Semana 38 16-22/09	Semana 39 23-29/09	Variación semanal euros	Variación semanal %
VACUNO					
(5)	Ternera, 180-300 kilos (€/100 kg canal)	375,75	376,71	0,96	0,26
(5)	Machos de 12 a 24 meses (Clase R) (€/100 kg canal)	350,59	343,65	-6,94	-1,98
(5)	Animales de 8 a 12 meses (Clase R) (€/100 kg canal)	374,21	378,65	4,44	1,19
(5)	Bovino vivo, conjunto categorías (€/100 kg vivo)	191,31	191,36	0,05	0,03
CORDERO					
(5)	Corderos 9-19 kilos (€/100 kg canal)	557,73	566,89	9,16	1,64
(5)	Corderos 12-16 kilos (€/100 kg canal)	533,37	542,71	9,34	1,75
(5)	Corderos Ligeros (12-13 kilos) (€/100 kg canal)	550,96	560,05	9,09	1,65
(5)	Corderos Pesados (13-16 kilos) (€/100 kg canal)	516,18	525,36	9,18	1,78
PORCINO					
(5)	Porcino >60% magro (Clase S) (€/100 kg canal)	180,64	184,04	3,40	1,88
(5)	Porcino 60-55% magro (Clase E) (€/100 kg canal)	181,37	182,12	0,75	0,41
(5)	Porcino 55-50% magro (Clase U) (€/100 kg canal)	172,87	175,23	2,36	1,37
(5)	Porcino 50-45% magro (Clase R) (€/100 kg canal)	170,43	167,03	-3,40	-1,99
(5)	Lechon 20 kg (€/unidad)	45,28	45,28	0,00	0,00
POLLO					
(6)	Pollo, media de canales del 83% y 65% rdto. (€/100 kg canal)	159,14	159,23	0,09	0,06
(6)	Pollo P10 (83% rdto.) (€/100 kg canal)	157,04	157,04	0,00	0,00
(6)	Pollo P90 (65% rdto.) (€/100 kg canal)	159,43	159,54	0,11	0,07
HUEVOS					
(7)	Huevos, media Clase L y M (€/100 kg)	96,28	97,13	0,85	0,88
(7)	Huevos - Clase L (€/docena)	0,82	0,83	0,01	1,22
(7)	Huevos - Clase M (€/docena)	0,63	0,64	0,01	1,59
CONEJO					
(8)	Conejo 1,8-2,2 kilo, vivo (€/100 kg)	204,81	213,58	8,77	4,28
LECHE Y PRODUCTOS LÁCTEOS					
(10)	Suero de leche en polvo (€/100 kg)	82,09	65,76	-16,33	-19,89
(9)	Leche de vaca (€/100 litros). Fuente: FEGA	Precio agosto 2019: 32,30 €/100 litros			
MIEL					
(11)	Miel multifloral a granel (€/100 kg)	Precio julio 2019: 275,17 €/100 kg			

Posición comercial:

(5) Entrada matadero; (6) Salida muelle matadero; (7) Salida muelle centro de embalaje; (8) Salida granja;
(9) Precio pagado al ganadero; (10) Precio franco fábrica sin impuestos ni costes; (11) Venta a la industria o mayorista

COMENTARIOS DE MERCADO

• **VACUNO** (▲▼): Subidas semanales en las cotizaciones de las **canales de vacuno** (1,19% en las de los animales 8-12 meses y 0,26% en las de las terneras), mientras que las de los machos 12-24 meses bajan un (-1,98%) debido al exceso de oferta de animales de peso elevado. Las cotizaciones de los **bovinos vivos** (=) se mantienen estables esta última semana del mes de septiembre (0,03%). Las operaciones son numerosas, pero a precios significativamente más bajos que los recogidos en esta misma semana de años anteriores. Gracias a la demanda exterior los precios se sostienen, pues el exceso de oferta nacional y la falta de consumo en España lastran al sector.

• **OVINO** (▲): Subida del 1,70%, de media en las diferentes clasificaciones de las **canales de corderos**. Las expectativas de un mayor consumo en los próximos meses hacen que los distribuidores empiecen a demandar más carne, siendo la causa principal de la evolución al alza de los precios. El consumo de esta carne en España se mantiene bajo mínimos y, hacia el exterior, es Francia quien lidera la demanda de carne de cordero.

• **PORCINO** (▲▼): Subida generalizada en las cotizaciones de las **canales de porcino de capa blanca**, sobre todo en las de mayor calidad (1,22% de media en las clases S, E y U) y descenso en las de menor contenido de magro (-1,99% en la Clase R). La demanda procedente de China sigue siendo el factor que determina la evolución de las cotizaciones en este sector. Estabilidad en los precios de los **lechones base 20 kg** (=). Las cotizaciones de los cerdos cebados no varían, habiéndose dado el equilibrio entre oferta y demanda en este mes de septiembre, donde los precios no han variado, aunque el sector empieza a dar síntomas de que estos precios han llegado a máximos y empezarán a bajar. El número de animales con destino a matadero sigue siendo muy elevado y las plazas vacías que generan se cubren a buen ritmo, pero sin las prisas de meses anteriores.

• **POLLOS** (=): Con la subida de precios de la semana anterior en las **canales de los pollos**, los operadores dan por buenos los mismos y ajustan la demanda a la oferta, anotándose esta semana la repetición en las cotizaciones (0,06% de variación media).

• **HUEVOS** (▲): Se activa la demanda y, con ello, los precios de los huevos evolucionan al alza (1,22% la docena de la Clase L y 1,59% la de la M).

• **CONEJO** (▲): El **conejo vivo de granja** anota una subida de cotizaciones del 4,28% debido al descenso de la oferta.

• **PRODUCTOS LÁCTEOS**: Descenso del (-19,89%) en la cotización semanal del **suero de leche en polvo** (▼). El precio de la **leche de vaca** (Fuente: FEGA) (▲) subió, en el mes de agosto, un 0,94% respecto a julio.

• **MIEL** (▲): En el mes de julio se anotó una subida mensual del 7,87% en el precio de la **miel multifloral a granel**.

1.2.2. Precios Medios Nacionales de Productos Ganaderos: Gráficos

VACUNO VIVO

Euro/100 kg vivo



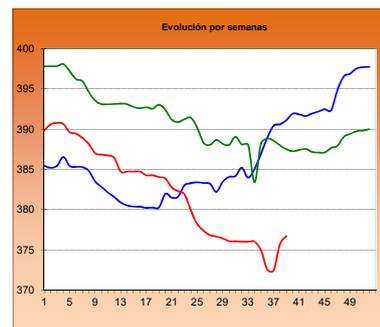
MACHOS 12-24 MESES (Clase R)

Euro/100 kg canal



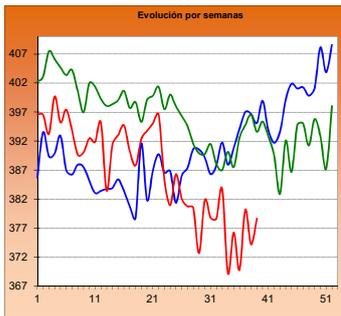
TERNERAS (Conjunto de Clases)

Euro/100 kg canal



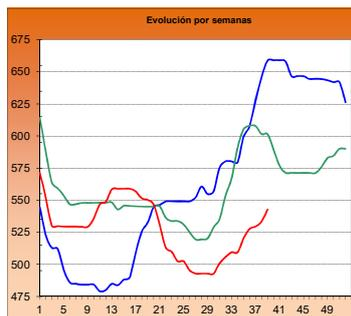
ANIMALES DE 8-12 MESES (Clase R)

Euro/100 kg canal



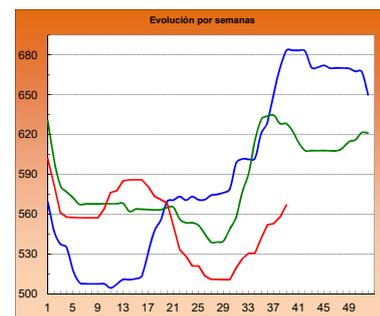
CORDERO 12-16 kilos

Euro/100 kg canal



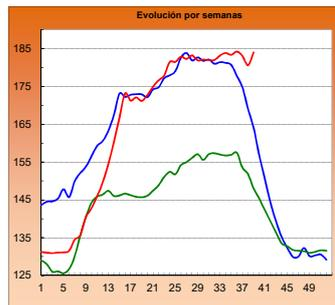
CORDERO 9-19 kilos

Euro/100 kg canal



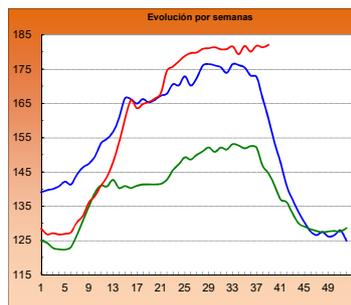
PORCINO >60% magro (Clase S)

Euro/100 kg canal



PORCINO 60-55% magro (Clase F)

Euro/100 kg canal



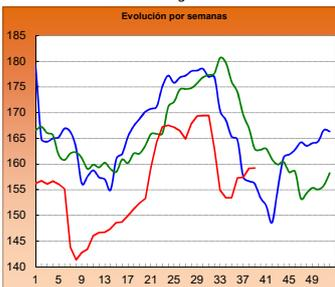
LECHONES Base 20 kg

Euro/unidad



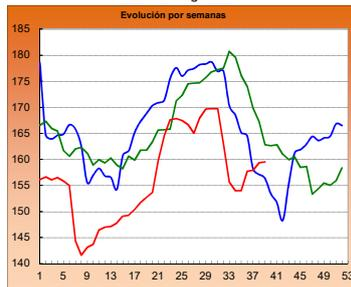
POLLO Canales del 83% y 65% rdto.

Euro/100 kg canal



POLLO P90

Euro/100 kg canal



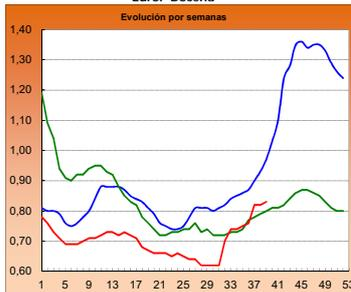
POLLO P10

Euro/100 kg canal



HUEVOS Clase L

Euro/ Docena



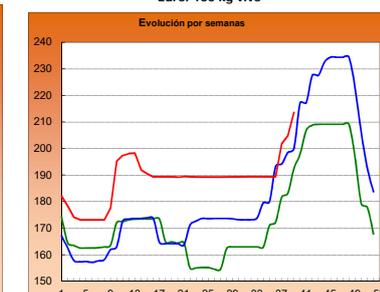
HUEVOS Clase M

Euro/ Docena



CONEJO VIVO

Euro/100 kg vivo



2017

2018

2019

2.- PRECIOS EN MERCADOS REPRESENTATIVOS DE CEREALES, VINOS Y ACEITES

2.1. PRECIOS EN MERCADOS REPRESENTATIVOS DE CEREALES

2.1.1. Precios Medios en Mercados Representativos: Trigo

Precios en Euro/Tonelada

REGLAMENTO (UE) 2017/1185 DE LA COMISION. Artículo 11, Anexo I. 1.

Precios de comercio al por mayor. Mercancía nacional y/o importada, sobre vehículo

PRODUCTO	MERCADO REPRESENTATIVO	Semana 16 - 22/09 2019	Semana 23 - 29/09 2019	Variación €
Trigo Blando Panificable	Albacete	180,00	182,00	2,00
	Ávila	188,00	189,00	1,00
	Barcelona	200,00	201,00	1,00
	Burgos	181,40	182,60	1,20
	Cádiz	192,00	192,00	0,00
	Guadalajara	189,60	190,60	1,00
	Huesca	183,00	185,00	2,00
	León	183,00	185,00	2,00
	Lérida	180,00	184,00	4,00
	Madrid	192,00	193,00	1,00
	Murcia	182,00	183,00	1,00
	Navarra	185,00	187,00	2,00
	Palencia	186,60	187,60	1,00
	Pontevedra	187,00	189,00	2,00
	Salamanca	188,80	189,80	1,00
	Segovia	185,40	186,60	1,20
	Sevilla	192,00	192,00	0,00
	Soria	182,60	184,60	2,00
	Tarragona	184,00	184,00	0,00
	Valladolid	186,40	186,40	0,00
Zamora	183,40	185,20	1,80	
Zaragoza	184,00	184,00	0,00	
Trigo Duro	Cádiz	220,00	220,00	0,00
	Cordoba	222,00	230,00	8,00
	Sevilla	220,00	220,00	0,00
	Zaragoza	230,00	230,00	0,00

2.1.2. Precios Medios en Mercados Representativos: Cebada

Precios en Euro/Tonelada

REGLAMENTO (UE) 2017/1185 DE LA COMISION. Artículo 11, Anexo I. 1.

Precios de comercio al por mayor. Mercancía nacional y/o importada, sobre vehículo

PRODUCTO	MERCADO REPRESENTATIVO	Semana 16 - 22/09 2019	Semana 23 - 29/09 2019	Variación €
Cebada Pienso	Albacete	165,20	167,00	1,80
	Ávila	177,00	178,00	1,00
	Burgos	171,00	172,00	1,00
	Cádiz	180,00	180,00	0,00
	Ciudad Real	175,60	176,60	1,00
	Cordoba	171,00	171,00	0,00
	La Coruña	176,00	178,00	2,00
	Cuenca	166,00	168,00	2,00
	Granada	177,00	177,00	0,00
	Guadalajara	172,20	173,40	1,20
	Huesca	169,00	171,00	2,00
	León	179,00	179,00	0,00
	Lérida	170,00	173,00	3,00
	Murcia	172,00	172,00	0,00
	Palencia	176,00	178,00	2,00
	Salamanca	181,00	182,00	1,00
	Segovia	177,00	178,00	1,00
	Soria	171,00	173,00	2,00
	Teruel	171,00	175,00	4,00
	Toledo	177,80	179,60	1,80
Valladolid	179,00	179,00	0,00	
Zamora	179,00	179,00	0,00	
Zaragoza	171,00	175,00	4,00	
Cebada Malta	Albacete	190,00	190,00	0,00
	Burgos	177,00	177,40	0,40
	Ciudad Real	188,00	188,20	0,20
	Cuenca	190,00	190,00	0,00
	Guadalajara	180,20	181,40	1,20
	Huesca	184,00	184,00	0,00
	Madrid	200,00	200,00	0,00
	Navarra	188,00	190,00	2,00
	Palencia	179,60	180,60	1,00
	Salamanca	188,00	189,00	1,00
	Segovia	184,00	185,00	1,00
	Soria	180,00	181,00	1,00
	Teruel	187,00	189,00	2,00
	Toledo	191,00	192,00	1,00
	Valladolid	180,20	180,94	0,74
	Zamora	187,00	187,00	0,00
Zaragoza	176,00	178,00	2,00	

2.1.3. Precios Medios en Mercados Representativos: Maíz y Arroz

Precios en Euro/Tonelada

REGLAMENTO (UE) 2017/1185 DE LA COMISION. Artículo 11, Anexo I. 1. Cereales y 2 Arroz

Maíz grano, precios de comercio al por mayor. Mercancía nacional y/o importada, sobre vehículo

Arroz cáscara y arroz blanco, precios salida almacén agricultor

PRODUCTO	MERCADO REPRESENTATIVO	Semana 16 - 22/09 2019	Semana 23 - 29/09 2019	Variación €
Maíz Grano	Albacete	180,40	178,60	-1,80
	Badajoz	180,00	179,00	-1,00
	Cáceres	180,00	179,00	-1,00
	Ciudad Real	187,00	186,80	-0,20
	Cordoba	171,00	171,00	0,00
	La Coruña	172,00	172,00	0,00
	Gerona	177,00	177,00	0,00
	Huesca	174,00	172,00	-2,00
	León	174,20	174,40	0,20
	Lerida	171,00	170,00	-1,00
	Madrid	181,00	181,00	0,00
	Navarra	184,00	184,00	0,00
	Pontevedra	172,00	172,00	0,00
	Salamanca	184,00	184,00	0,00
	Sevilla	172,00	172,00	0,00
	Toledo	183,60	183,20	-0,40
	Valladolid	180,00	181,00	1,00
	Zamora	177,00	177,00	0,00
Zaragoza	175,00	178,00	3,00	
Arroz Cáscara (Indica)	Badajoz	297,00	297,00	0,00
	Sevilla	331,00	331,00	0,00
	Valencia	260,00	260,00	0,00
Arroz Cáscara (Japónica)	Badajoz	307,00	307,00	0,00
	Sevilla	341,00	341,00	0,00
	Valencia	355,00	355,00	0,00
Arroz Blanco (Indica)	Sevilla	490,00	490,00	0,00
	Valencia	557,50	557,50	0,00
Arroz Blanco (Japónica)	Badajoz	601,00	601,00	0,00
	Sevilla	500,00	500,00	0,00
	Valencia	572,50	572,50	0,00
Arroz Blanco Vaporizado (Indica)	Badajoz	657,00	657,00	0,00
	Sevilla	612,00	612,00	0,00
	Valencia	595,00	595,00	0,00
Arroz Partido	Sevilla	307,00	307,00	0,00
	Valencia	312,50	320,00	7,50

2.2. PRECIOS EN MERCADOS REPRESENTATIVOS DE VINOS

R. EJECUCIÓN (UE) 2017/1185 DE LA COMISION. Artículo 11, Anexo II. 3.

En €/hectólitro, salida bodega, a granel, pago al contado sin I. V. A.

PRODUCTO	MERCADO REPRESENTATIVO	Semana 16 - 22/09 2019	Semana 23 - 29/09 2019	Variación €
Vino Blanco sin DOP/IPG	Albacete	34,09	35,11	1,02
	Badajoz	31,00	37,42	6,42
	Ciudad Real	25,63	25,63	0,00
	Cuenca	29,15	29,15	0,00
	Toledo	26,60	29,12	2,52
Vino Tinto sin DOP / IPG	Precio de vino tinto referido al producto de 12 puntos de color			
	Albacete	35,84	40,52	4,68
	Ciudad Real	29,97	29,97	0,00
	Cuenca	43,35	43,35	0,00
	Badajoz	42,38	49,66	7,28
	Murcia	51,20	51,20	0,00
	Toledo	40,23	41,71	1,48
	Valencia	40,89	43,20	2,31
PRODUCTO ZONA DOP / IPG	Euros / Hectólitro			Variación €
		Julio	Agosto	
VINO BLANCO con DOP/IGP	RUEDA	150,99	150,99	0,00
VINO TINTO con DOP/IGP	RIOJA	133,26	133,26	0,00

2.3. PRECIOS EN MERCADOS REPRESENTATIVOS DE ACEITES

Aceites. Precios sobre almazara, en €/100 kg, sin I.V.A. Rgto. 2017/1185. Art.11. Anexo I.3.
Semilla de girasol. Precios en centros de demanda, en €/100 kg, sin I.V.A. Rgto 2017/1185. Art. 8

PRODUCTO Y ESPECIFICACIONES	MERCADO REPRESENTATIVO	Semana 16 - 22/09 2019	Semana 23 - 29/09 2019	Variación €
ACEITE DE OLIVA VIRGEN EXTRA Menos de 0,8°	Badajoz	225,25	221,25	-4,00
	Ciudad Real	220,00	217,00	-3,00
	Córdoba	222,00	221,50	-0,50
	Granada	223,25	223,25	0,00
	Jaén	221,11	222,30	1,19
	Málaga	231,87	228,22	-3,65
	Sevilla	226,71	233,50	6,80
	Tarragona	235,00	235,00	0,00
	Toledo	218,00	220,00	2,00
ACEITE DE OLIVA VIRGEN De 0,8° a 2°	Badajoz	204,25	201,75	-2,50
	Córdoba	206,00	205,00	-1,00
	Granada	205,13	205,13	0,00
	Jaén	204,23	203,27	-0,96
	Sevilla	208,75	214,71	5,95
	Cadiz	206,00	206,00	0,00
	Tarragona	207,50	202,50	-5,00
	Toledo	202,00	202,00	0,00
ACEITE DE OLIVA LAMPANTE Más de 2°	Córdoba	200,50	200,00	-0,50
	Granada	198,88	198,88	0,00
	Jaén	197,40	198,69	1,29
	Málaga	202,40	202,40	0,00
	Sevilla	206,50	206,50	0,00
	Tarragona	185,00	180,00	-5,00
	Badajoz	192,50	193,75	1,25
ACEITE DE OLIVA REFINADO	Córdoba	200,00	200,00	0,00
	Jaén	202,50	202,50	0,00
	Sevilla	203,74	203,74	0,00
	Tarragona	205,00	195,00	-10,00
ACEITE DE ORUJO CRUDO	Córdoba	75,00	75,00	0,00
	Jaén	83,00	83,00	0,00
	Tarragona	77,50	77,50	0,00
ACEITE DE ORUJO REFINADO	Córdoba	108,00	108,00	0,00
	Jaén	111,00	111,00	0,00
	Tarragona	110,00	110,00	0,00
ACEITE DE GIRASOL REFINADO	Córdoba	77,72	77,72	0,00
	Sevilla	79,28	78,90	-0,38
	Tarragona	80,00	78,00	-2,00
PIPA DE GIRASOL (9 - 2 - 44)	Sur	324,93	329,57	4,64
	Centro	286,73	295,48	8,75
	Norte	320,27	310,09	-10,17

3. PRECIOS DE PRODUCCIÓN DE FRUTAS Y HORTALIZAS EN EL MERCADO INTERIOR

3.1. PRECIOS DE PRODUCCIÓN EN EL MERCADO INTERIOR FRUTAS

3.1.1. Precios de Producción de Frutas en el Mercado Interior:

Precios diarios y Precios Medios Ponderados Semanales en mercados representativos provinciales.

Precios a la salida del centro de acondicionamiento de productos seleccionados, embalados y, en su caso, en palés (€/100 kg peso neto)

CÍTRICOS

PRODUCTO	MERCADO	VARIEDAD O TIPO	CAT.	CALIBRE	DIA/MES							
					23/9	24/9	25/9	26/9	27/9	28/9	29/9	PMPS
CLEMENTINA	Castellón	Clemenrubi/PRI23	I	1X-3	162,78	162,78	151,62	143,10	162,78	134,00	--	150,29
	Valencia	Clemenrubi/PRI23	I	1X-3	90,72	90,72	90,72	97,28	98,03	112,44	101,51	95,64
	Valencia	Clemensoon	I	1X-3	130,00	130,00	130,00	130,00	130,00	--	--	130,00
LIMÓN	Alicante	Fino	I	3/4	99,59	99,62	102,57	102,55	99,62	--	--	100,77
	Málaga	Fino	I	3/4	120,00	118,00	120,00	119,00	120,00	--	--	119,41
	Murcia	Fino	I	3/4	110,00	115,00	115,00	110,00	116,00	--	--	113,20
SATSUMA	Valencia	Clausellina/Okitsu	I	1X-3	69,78	68,42	69,51	69,35	69,51	--	--	69,27
	Valencia	Iwasaki	I	1X-3	64,55	64,80	64,51	63,93	63,93	67,32	--	64,54

FRUTAS DE PEPITA

PRODUCTO	MERCADO	VARIEDAD O TIPO	CAT.	CALIBRE mm	DIA/MES							
					23/9	24/9	25/9	26/9	27/9	28/9	29/9	PMPS
MANZANA	Gerona	Fuji	I	70-80	135,00	135,00	135,00	135,00	135,00	--	--	135,00
	Gerona	Golden Delicious	I	70-80	94,60	94,60	94,60	94,60	94,60	--	--	94,60
	Lérida	Golden Delicious	I	70-80	54,76	52,50	55,13	52,50	54,44	--	--	53,89
	Zaragoza	Golden Delicious	I	70-80	68,76	76,44	--	83,91	72,45	--	--	74,50
	Gerona	Granny Smith	I	70-80	77,81	77,81	77,81	77,81	77,81	--	--	77,81
	Lérida	Granny Smith	I	70-80	46,50	46,50	46,50	46,50	46,50	--	--	46,50
	Gerona	Red Delicious	I	70-80	92,06	92,06	92,06	92,06	92,06	--	--	92,06
	Zaragoza	Reineta	I	70-80	88,02	86,36	--	76,01	80,00	--	--	82,21
	Gerona	Royal Gala	I	70-80	89,17	89,17	89,17	89,17	89,17	--	--	89,17
	Lérida	Royal Gala	I	70-80	59,50	59,96	59,50	60,43	60,14	--	--	59,89
Zaragoza	Royal Gala	I	70-80	104,90	103,34	--	--	102,23	--	--	103,54	
PERA	Lérida	Blanquilla	I	55-60	99,80	73,00	73,00	86,06	86,83	--	--	82,40
	Zaragoza	Blanquilla	I	55-60	--	92,10	--	--	92,10	--	--	92,10
	Lérida	Conferencia	I	60-65+	79,00	79,00	79,00	80,21	80,52	--	--	79,67
	Zaragoza	Conferencia	I	60-65+	77,92	77,92	--	--	84,92	--	--	82,71
	Lérida	Ercolini	I	50-60	79,00	79,00	79,00	79,00	79,00	--	--	79,00
	Murcia	Ercolini	I	50-60	130,00	130,00	130,00	130,00	130,00	--	--	130,00
	Zaragoza	Ercolini	I	50-60	92,10	92,10	--	--	--	--	--	92,10
	Lérida	Limonera	I	60-65	67,00	67,00	67,00	67,00	67,00	--	--	67,00
	Zaragoza	Limonera	I	60-65	--	--	--	80,00	--	--	--	80,00
UVA DE MESA	Murcia	Apirenas Nuevas variedades	I	-	185,00	185,00	190,00	195,00	195,00	--	--	189,79
	Murcia	Autumn Royal	I	-	170,00	170,00	172,00	170,00	175,00	--	--	171,60

FRUTAS DE HUESO

PRODUCTO	MERCADO	VARIEDAD O TIPO	CAT.	CALIBRE	DIA/MES							
					23/9	24/9	25/9	26/9	27/9	28/9	29/9	PMPS
CIRUELA	Zaragoza	Todos los tipos y variedades	I	35 mm o superior	85,55	83,59	--	65,85	79,84	55,00	--	80,53
MELOCOTÓN	Lérida	Pulpa amarilla	I	A/B	70,93	75,82	67,61	70,62	64,72	--	--	69,59
	Teruel	Pulpa amarilla	I	A/B	123,43	123,43	123,43	123,43	123,43	--	--	123,43
	Zaragoza	Pulpa amarilla	I	A/B	59,81	58,95	--	59,25	63,12	--	--	59,81
	Lérida	Pulpa Blanca	I	A/B	83,32	66,22	61,79	72,08	88,10	--	--	69,42
	Teruel	Pulpa Blanca	I	A/B	53,43	53,43	53,43	53,43	53,43	--	--	53,43
NECTARINA	Lérida	Pulpa amarilla	I	A/B	70,90	75,32	68,82	72,92	67,96	--	--	71,33
	Zaragoza	Pulpa amarilla	I	A/B	64,52	64,31	--	69,17	73,38	--	--	66,40
PARAGUAYA	Lérida	-	-	A/B	83,37	--	--	--	--	--	--	83,37
	Zaragoza	-	-	A/B	79,36	77,60	--	--	77,34	--	--	77,50

3.1.2. Precios de Producción de Frutas en el Mercado Interior: Precios Medios Ponderados Semanales Nacionales

Referencia: Reglamento Delegado (UE) 2017/891 de la Comisión, de 13 de marzo (DOUE de 25 de mayo). Art. 55 y Anexo VI
Precios a la salida del centro de acondicionamiento de productos seleccionados, embalados y, en su caso, en palés (€/100kg peso neto)

CÍTRICOS

PRODUCTO	MERCADO	VARIEDAD O TIPO	CAT.	CALIBRE	PRECIO MEDIO PONDERADO SEMANAL NACIONAL Semana 39 - 2019: 23/09 - 29/09
CLEMENTINA	ESPAÑA	TODAS LAS VARIETADES	I	1X-3	116,75
LIMÓN	ESPAÑA	Todas las variedades	I	3/4	110,69
SATSUMA	ESPAÑA	Todas las variedades	I	1X-3	66,72

FRUTAS DE PEPITA

PRODUCTO	MERCADO	VARIEDAD O TIPO	CAT.	CALIBRE mm	PRECIO MEDIO PONDERADO SEMANAL NACIONAL Semana 39 - 2019: 23/09 - 29/09
MANZANA	ESPAÑA	Fuji	I	70/80	135,00
	ESPAÑA	Golden delicious	I	70/80	73,47
	ESPAÑA	Granny Smith	I	70/80	61,52
	ESPAÑA	Red Delicious y demás Var. Rojas	I	70/80	92,06
PERA	ESPAÑA	Blanquilla	I	55-60	84,36
	ESPAÑA	Conferencia	I	60/65+	80,28
	ESPAÑA	Williams	I	65-75+	86,25
UVA DE MESA	ESPAÑA	Todas las variedades sin pepitas	I	-	183,50

FRUTAS DE HUESO

PRODUCTO	MERCADO	VARIEDAD O TIPO	CAT.	CALIBRE mm	PRECIO MEDIO PONDERADO SEMANAL NACIONAL Semana 39 - 2019: 23/09 - 29/09
CIRUELA	ESPAÑA	Todos los tipos y variedades	-	35 mm o superior	80,53
MELOCOTÓN	ESPAÑA	Pulpa amarilla	I	A/B	71,49
	ESPAÑA	Pulpa blanca	I	A/B	67,48
NECTARINA	ESPAÑA	Pulpa amarilla	I	A/B	70,40

3.2. PRECIOS DE PRODUCCIÓN EN EL MERCADO INTERIOR: PRODUCTOS HORTÍCOLAS

3.2.1. Precios de Producción de Hortalizas en el Mercado Interior:
Precios diarios y Precios Medios Ponderados Semanales en mercados representativos provinciales.

Precios a la salida del centro de acondicionamiento de productos seleccionados, embalados y, en su caso, en palés (€/100 kg peso neto)

HORTALIZAS

PRODUCTO	MERCADO	VARIEDAD O TIPO	CAT.	CALIBRE	DIA/MES							
					23/9	24/9	25/9	26/9	27/9	28/9	29/9	PMPS
AJO	Cuenca	Blanco	-	50-60 mm	180,00	180,00	180,00	180,00	180,00	--	--	180,00
	Valladolid	Blanco	-	50-60 mm	235,00	235,00	235,00	235,00	235,00	--	--	235,00
	Albacete	Morado	-	50-80 mm	208,00	208,00	208,00	208,00	208,00	--	--	208,00
	Córdoba	Morado	-	50-80 mm	165,00	165,00	165,00	165,00	165,00	--	--	165,00
	Cuenca	Morado	-	50-80 mm	220,00	220,00	220,00	220,00	220,00	--	--	220,00
	Albacete	Primavera	-	50-60 mm	155,00	155,00	155,00	155,00	155,00	--	--	155,00
	Córdoba	Primavera	-	50-60 mm	177,94	177,95	177,96	177,94	177,93	--	--	177,94
	Cuenca	Primavera	-	50-60 mm	150,00	150,00	150,00	150,00	150,00	--	--	150,00
	Valladolid	Primavera	-	50-60 mm	230,00	230,00	230,00	230,00	230,00	--	--	230,00
ALCACHOFA	Granada	--	-	-	--	--	--	--	--	145,00	--	145,00
BERENJENA	Almería	Todos los tipos y variedades	-	-	57,20	45,00	39,00	32,00	53,63	--	--	50,16
	Málaga	Todos los tipos y variedades	-	-	60,00	60,00	60,00	60,00	60,00	--	--	60,00
	Tarragona	Todos los tipos y variedades	-	-	83,41	83,41	83,41	83,41	83,41	--	--	83,41
BRÓCOLI	Murcia	--	-	-	70,00	70,00	65,00	66,00	65,00	--	--	67,92
CALABACÍN	Almería	Todas las variedades	-	14-21 g	32,86	37,14	38,57	40,00	33,15	--	--	34,84
	Málaga	Todas las variedades	-	14-21 g	45,00	45,00	45,00	45,00	45,00	--	--	45,00
	Murcia	Todas las variedades	-	14-21 g	45,00	45,00	45,00	45,00	43,00	--	--	44,58
CALABAZA	Murcia	Cacahuete	-	-	30,00	26,00	28,00	28,00	30,00	--	--	28,28
CEBOLLA	Albacete	Todos los tipos y variedades	-	40-80 mm	19,70	19,70	19,70	19,70	19,70	--	--	19,70
	Ciudad Real	Todos los tipos y variedades	-	40-80 mm	28,80	28,80	28,80	28,80	28,80	--	--	28,80
	Cuenca	Todos los tipos y variedades	-	40-80 mm	23,00	23,00	23,00	23,00	23,00	--	--	23,00
	Murcia	Grano	-	40-80 mm	25,00	24,00	26,00	24,00	26,00	--	--	25,25
CHAMPIÑÓN	Albacete	Cerrado	-	30-65 mm	180,50	180,50	180,50	180,50	180,50	--	--	180,50
	Cuenca	Cerrado	-	30-65 mm	166,67	166,67	166,67	166,67	166,67	--	--	166,67
	La Rioja	Cerrado	-	30-65 mm	222,08	222,57	221,82	222,33	222,33	--	--	222,23
	Navarra	Cerrado	-	30-65 mm	223,00	223,00	223,00	223,00	223,00	--	--	223,00
COLIFLOR	La Rioja	Todos los tipos y variedades	-	-	52,63	52,63	52,63	52,63	52,63	--	--	52,63
	Málaga	Todos los tipos y variedades	-	-	76,00	76,00	76,00	76,00	76,00	--	--	76,00
	Navarra	Todos los tipos y variedades	-	-	114,00	114,00	114,00	114,00	114,00	--	--	114,00
COL-REPOLLO	León	Todos los tipos y variedades	-	-	28,00	28,00	28,00	28,00	28,00	--	--	28,00
	Toledo	Todos los tipos y variedades	-	-	50,00	50,00	50,00	50,00	50,00	--	--	50,00
ESPARRAGO	Granada	verde	-	10-16+	489,76	485,00	481,79	477,21	471,00	526,77	471,00	482,32
JUDÍA VERDE	Almería	Plana	-	-	214,00	194,12	171,76	189,41	214,07	--	--	206,46
	Granada	Plana	-	-	--	323,00	522,00	--	348,00	358,00	--	459,60
	Málaga	Plana	-	-	220,00	220,00	220,00	220,00	220,00	--	--	220,00
LECHUGA	Murcia	Baby	I	-	91,00	90,00	91,00	90,00	90,00	--	--	90,47
	Murcia	Iceberg	I	400g y +	82,00	80,00	82,00	80,00	82,00	--	--	81,20
	Murcia	Romana	I	-	74,00	75,00	75,00	74,00	73,00	--	--	74,25
MELÓN	Ciudad Real	Todos los tipos y variedades	-	-	48,60	48,60	48,60	48,60	48,60	--	--	48,60
PEPINO	Almería	De Almería	-	350-500 g	24,35	27,14	22,82	21,86	20,23	23,92	--	23,17
	Granada	De Almería	-	350-500 g	--	--	--	--	--	54,00	63,00	60,45
	Murcia	Español	-	-	65,00	60,00	60,00	58,00	63,00	--	--	61,75
	Almería	Morico	-	-	29,00	--	--	--	29,00	--	--	29,00
PIMIENTO	Almería	Cuadrado Color	I	70 mm y +	73,00	--	--	--	68,00	--	--	70,43
	Murcia	Cuadrado Color	I	70 mm y +	60,00	55,00	68,00	58,00	59,00	--	--	59,95
	Almería	Cuadrado Verde	I	70 mm y +	69,41	76,47	70,59	64,71	58,82	--	--	68,00
	Murcia	Cuadrado Verde	I	70 mm y +	40,00	38,00	39,00	37,00	38,00	--	--	38,65
	Almería	Italiano Verde	I	40 mm y +	130,00	--	--	--	120,00	--	--	121,58
	Ciudad Real	Italiano Verde	I	40 mm y +	85,00	85,00	85,00	85,00	85,00	--	--	85,00
	Granada	Sweet Bite	-	-	--	185,54	202,53	--	--	--	--	194,27
	Málaga	Todos los tipos y variedades	-	-	100,00	100,00	100,00	100,00	100,00	--	--	100,00
PUERRO	Segovia	Todos los tipos y variedades	-	-	66,00	66,00	66,00	66,00	66,00	--	--	66,00
	Valladolid	Todos los tipos y variedades	-	-	66,00	66,00	66,00	66,00	66,00	--	--	66,00
SANDÍA	Toledo	Sin semillas	-	-	30,00	30,00	30,00	30,00	30,00	--	--	30,00
	Ciudad Real	Todos los tipos y variedades	-	-	33,00	33,00	33,00	33,00	33,00	--	--	33,00
SETAS CULTIVADAS	La Rioja	Pleurotus ostreatus	-	-	246,98	246,67	245,78	245,31	245,31	--	--	245,97
TOMATE	Almería	Cereza	I	-	--	--	--	--	--	325,00	--	325,00
	Granada	Cereza	I	-	182,00	183,00	177,00	--	172,00	163,00	--	174,18
	Murcia	Cereza	I	-	150,00	160,00	170,00	175,00	180,00	--	--	164,34
	Almería	Racimo	I	-	--	--	--	--	--	97,00	--	97,00
	Almería	Redondo	I	57-100mm	45,00	50,00	52,00	55,00	49,00	57,20	--	56,94
	Málaga	Redondo	I	57-100mm	60,00	60,00	60,00	60,00	60,00	--	--	60,00
	Murcia	Redondo	I	57-100mm	80,00	80,00	80,00	78,00	82,00	--	--	80,04
ZANAHORIA	Segovia	Todos los tipos y variedades	-	-	27,00	27,00	27,00	27,00	27,00	--	--	27,00
	Toledo	Todos los tipos y variedades	-	-	37,00	37,00	37,00	37,00	37,00	--	--	37,00
	Valladolid	Todos los tipos y variedades	-	-	28,00	28,00	28,00	28,00	28,00	--	--	28,00

3.2.2. Precios de Producción de Hortalizas en el Mercado Interior: Precios Medios Ponderados Semanales Nacionales

Referencia: Reglamento Delegado (UE) 2017/891 de la Comisión, de 13 de marzo (DOUE de 25 de mayo). Art. 55 y Anexo VI

Precios a la salida del centro de acondicionamiento de productos seleccionados, embalados y, en su caso, en palés (€/100kg peso neto)

HORTALIZAS

PRODUCTO	MERCADO	VARIEDAD O TIPO	CAT.	CALIBRE	PRECIO MEDIO PONDERADO SEMANAL NACIONAL Semana 39 - 2019: 23/09 - 29/09
AJO	ESPAÑA	Blanco	-	50-60 mm	212,19
	ESPAÑA	Morado	-	45-55 mm	209,13
	ESPAÑA	Primavera	-	50-60 mm	177,47
BERENJENA	ESPAÑA	Todos los tipos y variedades	-	40+/70+	53,53
CALABACÍN	ESPAÑA	Todas las variedades	-	14-21	35,42
CEBOLLA	ESPAÑA	Todos los tipos y variedades	-	40-80	23,39
CHAMPIÑÓN (SETAS CULTIVADAS)	ESPAÑA	Cerrado	-	Medio (30-65 mm)	202,09
COLIFLOR	ESPAÑA	Todos los tipos y variedades	-	16-20	80,29
ESPARRAGO	ESPAÑA	Todos los tipos y variedades	-	10-16+	482,32
JUDÍA (VERDE)	ESPAÑA	Todos los tipos y variedades	-	-	334,95
LECHUGA	ESPAÑA	Todos los tipos y variedades	I	400 g o superior	78,00
MELÓN	ESPAÑA	Todos los tipos y variedades	-	-	48,60
PEPINO	ESPAÑA	Variedades lisas	-	350-500 g	26,90
PIMIENTO DULCE	ESPAÑA	Todos los tipos y variedades	I	40 mm o superior	76,77
PUERRO	ESPAÑA	Todos los tipos y variedades	-	-	68,95
SANDÍA	ESPAÑA	Todos los tipos y variedades	-	-	32,20
TOMATE	ESPAÑA	Cereza	I	-	175,16
	ESPAÑA	Racimo	I	-	97,00
	ESPAÑA	Redondo	I	57-100mm	73,91
ZANAHORIA	ESPAÑA	Todos los tipos y variedades	-	-	28,31

4. PRECIOS REPRESENTATIVOS DE PRODUCTOS GANADEROS

4.1. PRECIOS REPRESENTATIVOS DE PRODUCTOS GANADEROS: BOVINO

4.1.1. Precios Medios Nacionales de Canales de Bovino Pesado

PRECIO MEDIO NACIONAL (€/100kg Canal) DE CANALES DE BOVINO PESADO SEGÚN MODELO COMUNITARIO DE CLASIFICACIÓN R 2017/1182, R 2017/1184, RD 815/2018 (Euro/100kg canal)

CATEGORÍA	CLASE DE CONFORMACIÓN Y DE ESTADO DE ENGRASAMIENTO	Semana 16-22/09 2019	Semana 23-29/09 2019	Variación €
Categoría A: Canales de machos jóvenes sin castrar de más de un año y menos de dos	Muy buena y poco cubierta (U-2)	368,45	368,08	-0,37
	Muy buena y cubierta (U-3)	341,27	350,77	9,50
	Precio medio ponderado Categoría U	360,83	366,84	6,01
	Buena y poco cubierta (R-2)	350,69	344,35	-6,34
	Buena y cubierta (R-3)	350,48	342,86	-7,62
	Precio medio ponderado Categoría R	350,59	343,65	-6,94
	Menos buena y poco cubierta (O-2)	306,88	316,31	9,43
Menos buena y cubierta (O-3)	324,90	311,95	-12,95	
Precio medio ponderado Categoría O	313,02	314,82	1,80	
Categoría D: Canales de hembras que hayan parido	Mediocre y poco cubierta (P-2)	199,35	194,65	-4,70
	Mediocre y cubierta (P-3)	243,88	238,65	-5,23
	Precio medio ponderado Categoría P	202,28	197,62	-4,66
	Buena y cubierta (R-3)	274,80	276,12	1,32
	Buena y grasa (R-4)	301,93	317,78	15,85
	Precio medio ponderado Categoría R	283,91	290,12	6,21
	Menos buena y poco cubierta (O-2)	223,84	226,35	2,51
Menos buena y cubierta (O-3)	257,58	260,08	2,50	
Menos buena y grasa (O-4)	313,80	299,30	-14,50	
Precio medio ponderado Categoría O	249,27	250,10	0,83	
Categoría E: Canales de otras hembras (de 12 meses o más)	Muy buena y poco cubierta (U-2)	385,76	383,98	-1,78
	Muy buena y cubierta (U-3)	395,57	386,11	-9,46
	Precio medio ponderado Categoría U	393,84	385,74	-8,10
	Buena y poco cubierta (R-2)	373,01	369,14	-3,87
	Buena y cubierta (R-3)	379,37	365,26	-14,11
	Buena y grasa (R-4)	379,00	369,99	-9,01
	Precio medio ponderado Categoría R	378,84	365,93	-12,91
	Menos buena y poco cubierta (O-2)	295,00	296,89	1,89
	Menos buena y cubierta (O-3)	309,55	320,72	11,17
Menos buena y grasa (O-4)	324,18	324,18	0,00	
Precio medio ponderado Categoría O	308,63	312,87	4,24	
Categoría Z: Canales de animales desde 8 a menos de 12 meses	Muy buena y poco cubierta (U-2)	396,24	390,75	-5,49
	Muy buena y cubierta (U-3)	396,26	394,10	-2,16
	Precio medio ponderado Categoría U	396,25	392,52	-3,73
	Buena y poco cubierta (R-2)	374,01	372,58	-1,43
	Buena y cubierta (R-3)	374,28	380,87	6,59
	Precio medio ponderado Categoría R	374,21	378,65	4,44
	Menos buena y poco cubierta (O-2)	337,73	323,59	-14,14
	Menos buena y cubierta (O-3)	327,14	321,68	-5,46
Precio medio ponderado Categoría O	322,74	313,47	-9,27	

4.1.2. Precios Medios Nacionales del Bovino Vivo

R 2017/1182, R 2017/1184 (Euro/100 kg vivo)

BOVINO VIVO	Semana 16-22/09 2019	Semana 23-29/09 2019	Variación €
Machos hasta 480 Kg. vivo	221,37	221,01	-0,36
Machos de más de 480 kg. vivo	192,31	192,62	0,31
Hembras que hayan parido	97,83	95,83	-2,00
Otras hembras de hasta 380 Kg. vivo	222,00	223,50	1,50
Otras hembras de más de 380 Kg. vivo	207,32	209,84	2,52

4.1.3. Precios Medios Nacionales de Otros Animales de la Especie Bovina

OTROS BOVINOS	Semana 16-22/09 2019	Semana 23-29/09 2019	Variación €
TERNEROS DE 8 DÍAS A 4 SEMANA (Euro/cabeza)			
Macho frisón	79,33	76,43	-2,90
Macho cruzado	177,19	182,19	5,00
Hembra frisón	89,06	83,96	-5,10
Hembra cruzado	123,18	126,52	3,34
<i>Media ponderada nacional (Euro/Cabeza)</i>	123,13	124,19	1,06
TERNEROS DE 6 HASTA 12 MESES (Euro/100kg vivo)			
Macho frisón (base 200 kg)	160,11	157,05	-3,06
Macho cruzado (base 200 kg)	272,96	270,05	-2,91
Hembra frisón (base 200 kg)	350,00	350,00	0,00
Hembra cruzado (base 200 kg)	211,17	210,23	-0,94
<i>Media ponderada nacional (Euro/100kg vivo)</i>	244,81	242,68	-2,13

4.2. PRECIOS REPRESENTATIVOS DE PRODUCTOS GANADEROS: OVINO

4.2.1. Precios Medios Nacionales de Canales de Ovino Frescas o Refrigeradas

R 2017/1182, R 2017/1184 (Euro/100 kg canal)

CORDEROS I Y II	Semana 16-22/09 2019	Semana 23-29/09 2019	Variación €
Corderos I (12 a 13 kg/canal)	550,96	560,05	9,09
Corderos II (13,1 a 16 kg/canal)	516,18	525,36	9,18
<i>Media ponderada</i>	533,57	542,70	9,13

PRECIOS MEDIOS DE CANALES DE OVINO FRESCAS O REFRIGERADAS EN LOS MERCADOS NACIONALES REPRESENTATIVOS PARA LA UE

MERCADO REPRESENTATIVO - Cordero 9-19 kg	Semana 16-22/09 2019	Semana 23-29/09 2019	Variación €
Barcelona	599,76	619,74	19,98
Madrid	629,64	662,34	32,70
Valencia	639,30	643,40	4,10
Albacete	572,78	572,78	0,00
Extremadura	544,92	544,92	0,00
Segovia	517,50	547,50	30,00
Toledo	547,05	547,05	0,00
Zaragoza	620,36	620,36	0,00
<i>Media ponderada</i>	557,73	566,89	9,16

4.3. PRECIOS REPRESENTATIVOS DE PRODUCTOS GANADEROS: PORCINO

4.3.1. Precios Medios de Canales de Porcino de Capa Blanca

CLASIFICACIÓN EUROP R 2017/1182, R 2017/1184 (Euro/100kg canal)

	Clase S			Clase E			Clase U		
	Semana 16-22/09 2019	Semana 23-29/09 2019	Variación €	Semana 16-22/09 2019	Semana 23-29/09 2019	Variación €	Semana 16-22/09 2019	Semana 23-29/09 2019	Variación €
PRECIO MEDIO NACIONAL	180,64	184,04	3,40	181,37	182,12	0,75	172,86	175,22	2,36

	Clase R			Clase O			Clase P		
	Semana 16-22/09 2019	Semana 23-29/09 2019	Variación €	Semana 16-22/09 2019	Semana 23-29/09 2019	Variación €	Semana 16-22/09 2019	Semana 23-29/09 2019	Variación €
PRECIO MEDIO NACIONAL	170,43	167,03	-3,40	160,81	162,21	1,40	165,67	155,12	-10,55

4.3.2. Precios Medios en Mercados Representativos Provinciales de Porcino Cebado

MERCADO REPRESENTATIVO	SELECTO			NORMAL			GRASO		
	Semana 16-22/09 2019	Semana 23-29/09 2019	Variación €	Semana 16-22/09 2019	Semana 23-29/09 2019	Variación €	Semana 16-22/09 2019	Semana 23-29/09 2019	Variación €
Barcelona	--	--	--	1,53	1,52	-0,01	1,50	1,49	-0,01
Huesca	1,50	1,50	0,00	1,48	1,48	0,00	1,46	1,46	0,00
Lleida	1,48	1,48	0,00	1,46	1,46	0,00	1,45	1,45	0,00
Murcia	1,52	1,52	0,00	1,51	1,51	0,00	1,50	1,50	0,00
Pontevedra	1,50	1,50	0,00	1,47	1,47	0,00	1,91	1,91	0,00
Salamanca	1,50	1,50	0,00	1,48	1,48	0,00	1,44	1,44	0,00
Segovia	1,48	1,48	0,00	1,48	1,48	0,00	1,48	1,48	0,00
Zaragoza	1,51	1,51	0,00	1,46	1,46	0,00	1,45	1,45	0,00

4.3.3. Precios Medios de Porcino Precoz, Lechones y Otras Calidades

(Euro/100kg vivo)

CERDAS DE DESVIEJE	Semana 16-22/09 2019	Semana 23-29/09 2019	Variación €
Cerdas de Desvieje	73,27	73,27	0,00
CERDOS CEBADOS			
Categoría U	133,11	134,92	1,81
LECHONES			
Lleida.Base 20kg de peso.	192,50	192,50	0,00
Segovia.Base 20kg de peso.	240,00	240,00	0,00
Media nacional. Calidad Normal. Base 20 kg de	226,38	226,38	0,00

4.3.4. Precios Medios de Porcino: Tronco Ibérico

TOSTONES	Semana 16-22/09 2019	Semana 23-29/09 2019	Variación €
De 5 a 9 kilos	337,14	337,14	0,00
De 9 a 12 kilos	418,57	418,57	0,00
LECHONES			
Lechón Ibérico Cruzado Base 23 kg	224,27	231,86	7,59
MARRANOS			
Marranos Ibéricos de 35 a 60 kg	-	-	-
PRIMALES			
Primales Ibéricos de 60 a 100 kg	255,65	255,65	0,00
CERDO CEBADO			
Cerdo Cebado (Intensivo)	175,36	177,04	1,68
Cerdo Cebado de Campo (Extensivo)	199,28	201,39	2,11
Cerdo Cebado de Bellota 100% Ibérico	-	-	-
DESVIEJE			
Reproductores de desvieje	82,61	82,61	0,00
REPRODUCTORES			
Reproductores >6 meses	245,00	245,00	0,00
CASTRONAS			
Castronas	78,26	80,44	2,18

Denominaciones de acuerdo con la Norma de Calidad (RD 4/2014)

Para información sobre precios de productos agrícolas y ganaderos en otros Estados Miembros de la UE:

<https://ec.europa.eu/agriculture/>



MINISTERIO
DE AGRICULTURA, PESCA
Y ALIMENTACIÓN