

PRECIOS COYUNTURALES



SEMANA 14 – 2019

Del 1 al 7 de Abril



SUBSECRETARÍA

Subdirección General de Análisis, Coordinación y
Estadística

sgestadi@mapama.es

<http://www.mapama.gob.es/es/estadistica/temas/default.aspx>

Publicación elaborada por la
Subsecretaría
Subdirección General de Análisis, Coordinación y Estadística

**MINISTERIO
DE AGRICULTURA, PESCA
Y ALIMENTACIÓN**

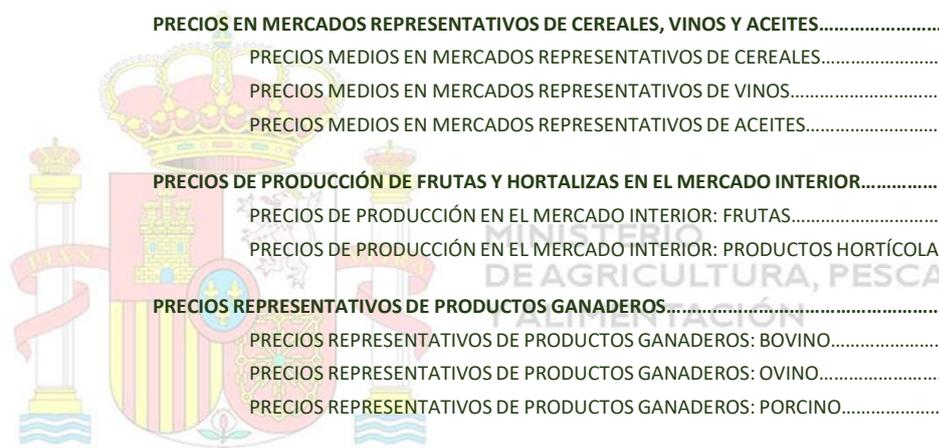
© Ministerio de Agricultura, Pesca y Alimentación
Secretaría General Técnica
Centro de Publicaciones
Catálogo de Publicaciones de la Administración General del Estado:
<http://publicacionesoficiales.boe.es/>

N.I.P.O.: 003190900

Se permite la utilización, copia o reproducción de los datos de este Boletín siempre que se cite expresamente su procedencia.

Índice:

	PÁGINA
PRECIOS MEDIOS NACIONALES.....	4
PRECIOS MEDIOS NACIONALES DE PRODUCTOS AGRÍCOLAS.....	4 - 6
PRECIOS MEDIOS NACIONALES DE PRODUCTOS GANADEROS.....	7 - 8
PRECIOS EN MERCADOS REPRESENTATIVOS DE CEREALES, VINOS Y ACEITES.....	9
PRECIOS MEDIOS EN MERCADOS REPRESENTATIVOS DE CEREALES.....	9 - 11
PRECIOS MEDIOS EN MERCADOS REPRESENTATIVOS DE VINOS.....	12
PRECIOS MEDIOS EN MERCADOS REPRESENTATIVOS DE ACEITES.....	13
PRECIOS DE PRODUCCIÓN DE FRUTAS Y HORTALIZAS EN EL MERCADO INTERIOR.....	14
PRECIOS DE PRODUCCIÓN EN EL MERCADO INTERIOR: FRUTAS.....	14
PRECIOS DE PRODUCCIÓN EN EL MERCADO INTERIOR: PRODUCTOS HORTÍCOLAS.....	16 - 17
PRECIOS REPRESENTATIVOS DE PRODUCTOS GANADEROS.....	18
PRECIOS REPRESENTATIVOS DE PRODUCTOS GANADEROS: BOVINO.....	18
PRECIOS REPRESENTATIVOS DE PRODUCTOS GANADEROS: OVINO.....	19
PRECIOS REPRESENTATIVOS DE PRODUCTOS GANADEROS: PORCINO.....	20 - 21



1. PRECIOS MEDIOS NACIONALES

1.1. PRECIOS MEDIOS NACIONALES DE PRODUCTOS AGRÍCOLAS

1.1.1. Precios Medios Nacionales de Cereales, Oleaginosas, Proteaginosas, Vinos y Aceites.					
PRODUCTOS AGRÍCOLAS (especificaciones)		Semana 13 25 - 31/03	Semana 14 1 - 7/04	Variación semanal euros	Variación semanal %
CEREALES					
(1)	Trigo blando panificable (€/t)	195,30	194,55	-0,75	-0,38
(1)	Trigo duro (€/t)	211,57	214,26	2,69	1,27
(1)	Cebada pienso (€/t)	182,11	181,71	-0,40	-0,22
(1)	Cebada malta (€/t)	192,25	191,73	-0,52	-0,27
(1)	Maíz grano (€/t)	181,43	181,23	-0,20	-0,11
(4)	Arroz cáscara (€/t)	323,41	323,92	0,51	0,16
(4)	Arroz blanco (€/t)	527,16	524,50	-2,66	-0,50
(4)	Arroz blanco vaporizado (€/t)	611,72	623,22	11,50	1,88
ALFALFA, PIPA DE GIRASOL, COLZA Y GUISANTES					
(1)	Alfalfa (€/t)	184,06	184,67	0,61	0,33
(1)	Pipa de girasol 9-2-44 (€/t)	301,10	306,37	5,26	1,75
(1)	Pipa de girasol alto oleico (€/t)	365,59	358,21	-7,38	-2,02
(4)	Colza grano (€/t)	315,77	316,90	1,13	0,36
(4)	Guisantes secos (€/t)	207,96	208,53	0,57	0,28
VINOS					
(2)	Vino blanco sin DOP/IGP (€/hectolitro)	25,80	26,57	0,77	2,97
(2)	Vino tinto sin DOP/IGP, 12 p. color (€/hectolitro)	40,70	39,90	-0,80	-1,97
(2)	Vino con DOP/IGP blanco RUEDA (€/hectolitro)	(*) 202,39	(**) 202,39	0,00	0,00
(2)	Vino con DOP/IGP tinto RIOJA (€/hectolitro)	(*) 240,30	(**) 240,30	0,00	0,00
ACEITES VEGETALES					
(3)	Aceite de oliva virgen extra < 0,8º (€/100 kg)	249,73	240,86	-8,87	-3,55
(3)	Aceite de oliva virgen, de 0,8º a 2º (€/100 kg)	213,08	209,86	-3,22	-1,51
(3)	Aceite de oliva lampante > 2º (€/100 kg)	198,57	193,95	-4,62	-2,33
(3)	Aceite de oliva refinado (€/100 kg) (***)	211,03	204,78	-6,25	-2,96
(3)	Aceite de oliva orujo crudo (€/100 kg) (****)	84,83	82,67	-2,17	-2,55
(3)	Aceite de oliva orujo refinado (€/100 kg) (****)	118,29	115,79	-2,50	-2,11
(3)	Aceite de girasol refinado (€/100 kg) (*****)	71,69	71,82	0,13	0,17

Posición comercial:

(1) Entrada industria; (2) Salida bodega; (3) Salida almazara; (4) Granel sobre almacén

(*) (**) En los vinos con DOP/IGP los precios son mensuales. (*) Precios Febrero 2019. (**) Precio Marzo 2019.

(***) Aceite de oliva refinado. Valores media aritmética de Córdoba, Jaén, Sevilla y Tarragona

(****) Aceites de orujo crudo y orujo refinado. Valores media aritmética de Córdoba, Jaén y Tarragona.

(*****) Aceite de girasol refinado. Valores media aritmética de Córdoba, Sevilla y Tarragona.

COMENTARIOS DE MERCADO

• **CEREALES** (▼▲): Diferente comportamiento en los precios medios de los cereales grano, con descensos en arroz blanco (-0,50%), trigo blando panificable (-0,38%), cebada malta (-0,27%), cebada pienso (-0,22%) y maíz grano (-0,11%). Las subidas se han producido en arroz blanco vaporizado 1,88%, trigo duro 1,27% y arroz cáscara 0,16%.

• **VINOS** (▲▼): También diferente comportamiento en los precios medios de los vinos sin DOP/IGP. El vino blanco sube un 2,97% y el tinto desciende un (-1,97%). Respecto de los vinos con DOP/IGP el blanco RUEDA de la vendimia 2018 ha comenzado a comercializarse manteniendo los precios del pasado mes de Febrero. El tinto RIOJA de la vendimia 2018 aún no se ha empezado a comercializar.

• **ACEITES VEGETALES** (▼▲): Descensos generalizados en los precios medios de los aceites de oliva. Virgen extra (-3,55%), oliva refinado (-2,96%), orujo crudo (-2,55%), lampante (-2,33%), orujo refinado (-2,11%) y aceite virgen (-1,51%). El aceite de girasol refinado sube un 0,17%.

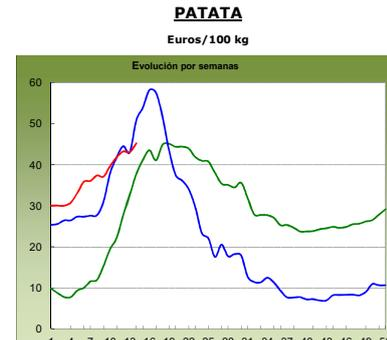
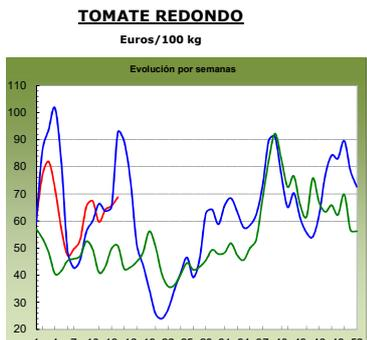
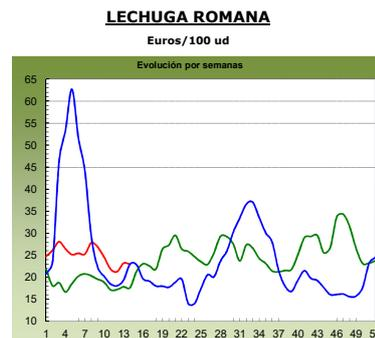
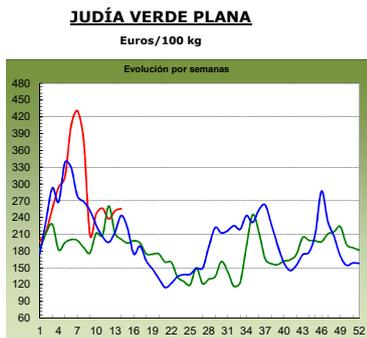
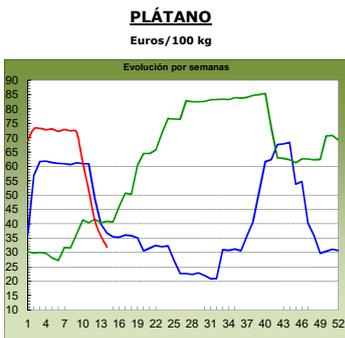
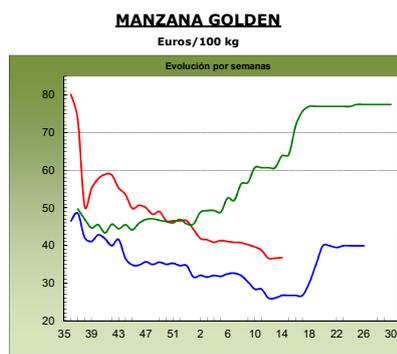
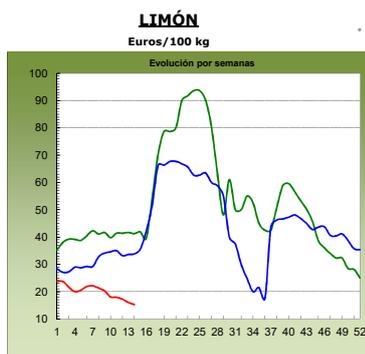
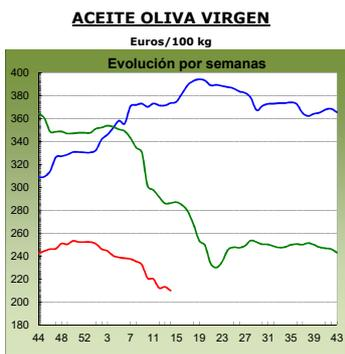
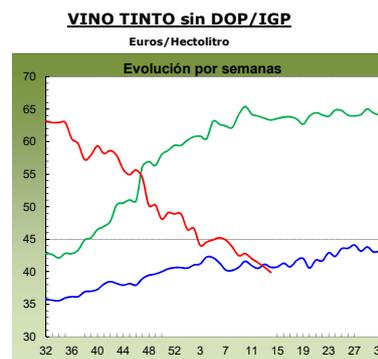
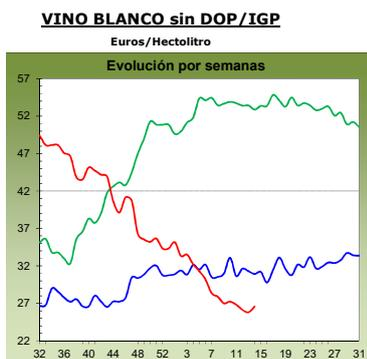
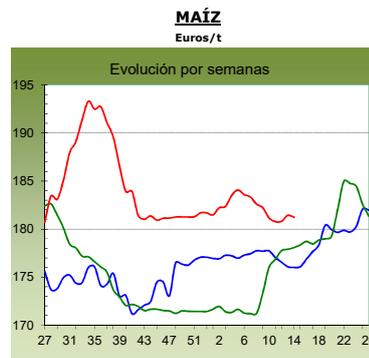
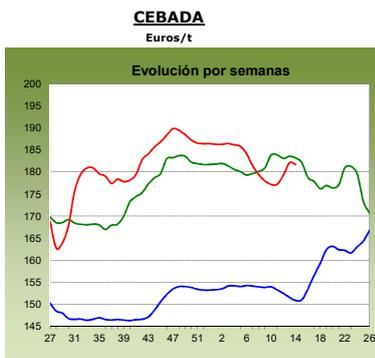
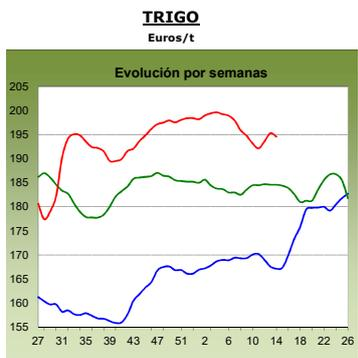
1.1.2. Precios Medios Nacionales en Origen de Frutas y Hortalizas					
PRODUCTOS AGRÍCOLAS (especificaciones)		Semana 13 25/03-31/03	Semana 14 01/04-07/04	Variación semanal euros	Variación semanal %
FRUTAS					
(4)	Limón (€/100 kg)	16,06	15,27	-0,79	-4,92
(4)	Naranja (€/100 kg)	16,68	16,38	-0,30	-1,80
(4)	Manzana Golden (€/100 kg)	36,62	36,75	0,13	0,36
(4)	Pera Blanquilla (€/100 kg)	56,32	55,00	-1,32	-2,34
(4)	Aguacate (€/100 kg)	171,69	181,31	9,62	5,60
(4)	Plátano (€/100 kg)	35,75	31,88	-3,87	-10,83
HORTALIZAS					
(4)	Acelga (€/100kg)	46,87	49,16	2,30	4,90
(4)	Alcachofa (€/100kg)	44,96	46,80	1,84	4,08
(4)	Berenjena (€/100 kg)	21,82	27,62	5,80	26,59
(4)	Calabacín (€/100 kg)	30,82	39,36	8,54	27,71
(4)	Cebolla (€/100 kg)	39,35	40,95	1,61	4,08
(4)	Champiñón (€/100kg)	153,96	149,99	-3,97	-2,58
(4)	Coliflor (€/100kg)	42,22	46,11	3,89	9,22
(4)	Col-repollo (€/100kg)	37,95	40,96	3,01	7,92
(4)	Escarola (€/100kg)	36,95	37,97	1,02	2,77
(4)	Espárrago (€/100kg)	406,08	315,78	-90,30	-22,24
(4)	Fresa (€/100 kg)	76,00	65,00	-11,00	-14,47
(4)	Haba verde (€/100 kg)	71,60	82,72	11,12	15,52
(4)	Judía verde tipo plana (€/100 kg)	251,97	255,83	3,86	1,53
(4)	Lechuga Romana (€/100 ud)	23,20	22,94	-0,26	-1,14
(4)	Pepino (€/100 kg)	58,34	51,50	-6,84	-11,73
(4)	Pimiento verde tipo italiano (€/100 kg)	97,00	103,73	6,73	6,94
(4)	Tomate liso (€/100 kg)	65,59	68,75	3,15	4,81
(4)	Zanahoria (€/100 kg)	51,28	51,40	0,12	0,23
(4)	Patata (€/100 kg)	43,11	45,25	2,14	4,97

Posición comercial:

(4) Granel: sobre árbol, finca, almacén, agricultor, alhóndiga, lonja

COMENTARIOS DE MERCADO

- **CÍTRICOS (▼):** Vuelve a descender, por séptima semana consecutiva, el precio medio en origen del *limón Fino* (-4,92%), que se sitúa en valores casi un 63% por debajo de los registrados el año pasado en el mismo periodo. También descende el de la *naranja tipo Navel* (-1,8%), que, igualmente, se encuentra en un nivel cerca de un 52% inferior al registrado en la misma semana de 2018.
- **FRUTAS DE PEPITA (▼▲):** Muy ligera subida de la cotización media nacional de la *manzana Golden* (0,36%), mientras que la de la *pera Blanquilla* (-2,34%) se ajusta a la baja en la primera semana de abril.
- Baja de nuevo de forma muy considerable, y van 5 semanas seguidas, el precio en origen del *plátano canario* (-10,83%), llegando a un valor 9 céntimos inferior al que se observó en la misma semana del año pasado. El del *aguacate* (5,6%) remonta algo, hasta quedarse un 12% por debajo del registrado en el mismo periodo de 2018.
- **HORTALIZAS (▲▼):** Siguen predominando esta semana los productos hortícolas de referencia con cotizaciones al alza frente a los que experimentan descensos. Se observan importantes incrementos relativos en *calabacín* (27,71%), *berenjena* (26,59%) y *haba verde* (15,52%), ésta última impulsada en gran medida desde los mercados malagueños. En sentido contrario, destacan los descensos en *espárrago* (-22,24%) —arrastrado por la caída en los mercados de Granada—, *fresa* (-14,47%) y *pepino* (-11,73%) —donde las subidas en tipos medios no compensan las importantes bajadas en variedades largas y cortas—. Como es habitual en estas fechas, por el desplazamiento del grueso de la comercialización en origen hacia mercados del sur, más cotizados a estas alturas de campaña, vuelve a subir el precio medio en origen de la *patata* (4,97%).



■ 2017
antepenúltima campaña

■ 2018
penúltima campaña

■ 2019
última campaña

1.2. PRECIOS MEDIOS NACIONALES DE PRODUCTOS GANADEROS

1.2.1. Precios Medios Nacionales de Productos Ganaderos					
PRODUCTOS GANADEROS (especificaciones)		Semana 13 25-31/03	Semana 14 01-07/04	Variación semanal euros	Variación semanal %
VACUNO					
(5)	Ternera, 180-300 kilos (€/100 kg canal)	384,74	384,74	0,00	0,00
(5)	Machos de 12 a 24 meses (Clase R) (€/100 kg canal)	373,14	376,92	3,78	1,01
(5)	Animales de 8 a 12 meses (Clase R) (€/100 kg canal)	383,46	391,39	7,93	2,07
(5)	Bovino vivo, conjunto categorías (€/100 kg vivo)	198,21	198,25	0,04	0,02
CORDERO					
(5)	Corderos 9-19 kilos (€/100 kg canal)	585,33	585,88	0,55	0,09
(5)	Corderos 12-16 kilos (€/100 kg canal)	558,46	558,96	0,50	0,09
(5)	Corderos Ligeros (12-13 kilos) (€/100 kg canal)	579,75	580,10	0,35	0,06
(5)	Corderos Pesados (13-16 kilos) (€/100 kg canal)	537,16	537,80	0,64	0,12
PORCINO					
(5)	Porcino >60% magro (Clase S) (€/100 kg canal)	154,41	160,36	5,95	3,85
(5)	Porcino 60-55% magro (Clase E) (€/100 kg canal)	147,78	153,55	5,77	3,90
(5)	Porcino 55-50% magro (Clase U) (€/100 kg canal)	153,46	160,17	6,71	4,37
(5)	Porcino 50-45% magro (Clase R) (€/100 kg canal)	152,28	158,42	6,14	4,03
(5)	Lechon 20 kg (€/unidad)	56,97	57,66	0,69	1,21
POLLO					
(6)	Pollo, media de canales del 83% y 65% rdto. (€/100 kg canal)	146,75	147,42	0,67	0,46
(6)	Pollo P10 (83% rdto.) (€/100 kg canal)	144,05	144,46	0,41	0,28
(6)	Pollo P90 (65% rdto.) (€/100 kg canal)	147,14	147,84	0,70	0,48
HUEVOS					
(7)	Huevos, media Clase L y M (€/100 kg)	90,85	89,81	-1,04	-1,14
(7)	Huevos - Clase L (€/docena)	0,73	0,72	-0,01	-1,37
(7)	Huevos - Clase M (€/docena)	0,65	0,64	-0,01	-1,54
CONEJO					
(8)	Conejo 1,8-2,2 kilo, vivo (€/100 kg)	198,25	191,97	-6,28	-3,17
LECHE Y PRODUCTOS LÁCTEOS					
(10)	Suero de leche en polvo (€/100 kg)	86,78	86,75	-0,03	-0,03
(9)	Leche de vaca (€/100 litros). Fuente: FEAGA	Precio febrero 2019: 33,00 €/100 litros			
MIEL					
(11)	Miel multifloral a granel (€/100 kg)	Precio febrero 2019: 279,85 €/100 kg			

Posición comercial:

(5) Entrada matadero; (6) Salida muelle matadero; (7) Salida muelle centro de embalaje; (8) Salida granja;
(9) Precio pagado al ganadero; (10) Precio franco fábrica sin impuestos ni costes; (11) Venta a la industria o mayorista

COMENTARIOS DE MERCADO

• **VACUNO** (▲): Subida generalizada en las cotizaciones de las *canales de vacuno* (2,07% en las de los animales 8-12 meses, 1,01% en las de los machos 12-4 meses y 0,00% en las de las terneras). A pesar del incremento en la oferta, la buena demanda, tanto nacional como del extranjero, permite que los precios suban. Estabilidad en las cotizaciones de los *animales vivos* (0,02% de variación semanal). La oferta ha aumentado y, aunque la demanda también se muestra más dinámica, sobre todo del exterior, la subida no es todo lo elevada que se esperaba.

• **OVINO** (=): Cotizaciones estables en las *canales de los corderos* (0,09% de variación media semanal). Los altos precios alcanzados en este producto evitan que los productores pidan más dinero, pues con ello estarían provocando que la demanda se dirigiese a mercados con precios más bajos, cosa no deseable en este momento ya que se acercan picos de máximo consumo mundial, con el Ramadán en mayo y las festividades de Semana Santa a mediados de este mes.

• **PORCINO** (▲): Se mantienen las importantes subidas de cotizaciones en las *canales de porcino de capa blanca* (4,04% de media en sus diferentes clasificaciones). La demanda proveniente de China es cada vez mayor, no sólo en España, sino en todos los países productores de porcino dado que la cabaña porcina china ha quedado muy mermada debido a los sacrificios que se han visto obligados a hacer para contener la PPA que se extendía por todo el país. Se prevé que este comportamiento se dilate en el tiempo. Las cotizaciones de los *lechones base 20 kg* (▲) se mantienen al alza (1,21% en la semana, 28,85% en lo que se lleva de año y 142,17% desde agosto de 2018). Las previsiones son de que la tendencia de estos precios siga siendo alcista. La demanda sigue superando a la oferta y los cebadores no dejan de comprar debido a la buena salida que está teniendo el porcino de cebo.

• **POLLOS** (▲): Ligera subida del 0,46% en las cotizaciones de las *canales de pollo* gracias a una demanda un poco más activa.

• **HUEVOS** (▼): Bajada del (-1,37%) en el precio de la docena de huevos de la Clase L y del (-1,54%) en el de la Clase M. A pesar del bajo nivel que mantienen los precios de los huevos, la demanda sigue muy baja.

• **CONEJO** (▼): La cotización del *conejo vivo de granja* baja esta semana un (-3,17%), con una demanda en mínimos.

• **PRODUCTOS LÁCTEOS** (=): Sin apenas variación en el precio semanal del *suero de leche en polvo* (-0,03%). Tercer mes consecutivo en el que el precio de la *leche de vaca* (Fuente: FEAGA) no varía (0,00% respecto a enero).

• **MIEL** (=): En febrero se registró una leve variación en el precio de la *miel multifloral a granel* del (0,80%) respecto a enero.

1.2.2. Precios Medios Nacionales de Productos Ganaderos: Gráficos

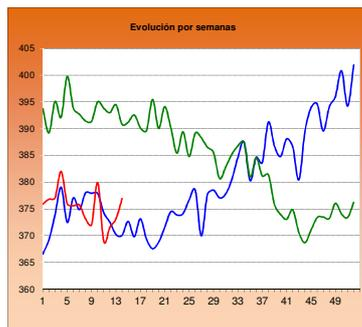
VACUNO VIVO

Euro/100 kg vivo



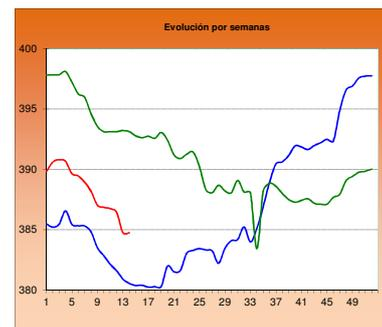
MACHOS 12-24 MESES (Clase R)

Euro/100 kg canal



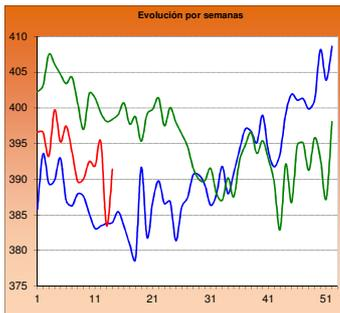
TERNERAS (Conjunto de Clases)

Euro/100 kg canal



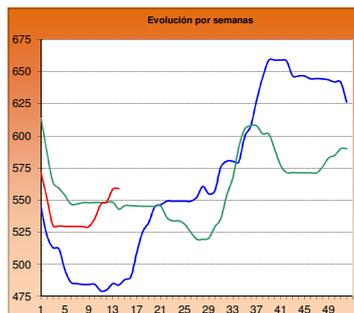
ANIMALES DE 8-12 MESES (Clase R)

Euro/100 kg canal



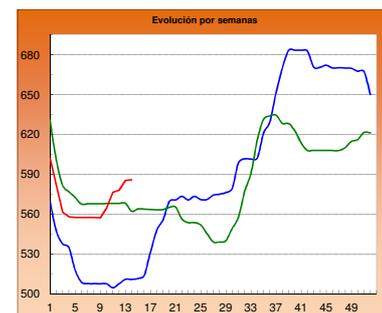
CORDERO 12-16 kilos

Euro/100 kg canal



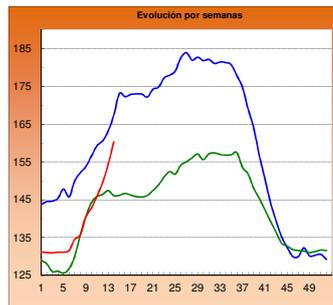
CORDERO 9-19 kilos

Euro/100 kg canal



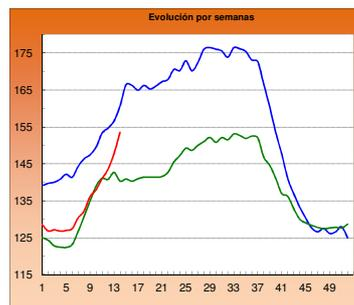
PORCINO >60% magro (Clase S)

Euro/100 kg canal



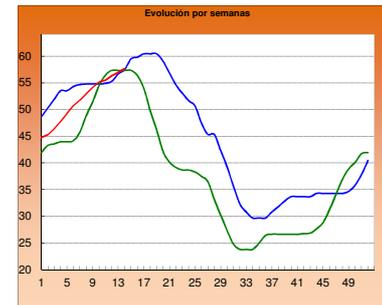
PORCINO 60-55% magro (Clase E)

Euro/100 kg canal



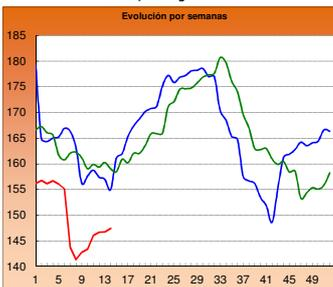
LECHONES Base 20 kg

Euro/unidad



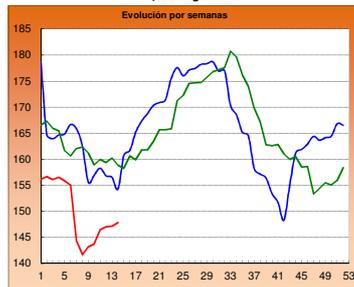
POLLO Canales del 83% y 65% rdto.

Euro/100 kg canal



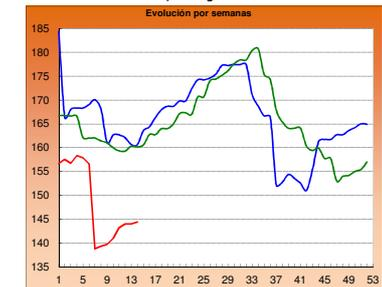
POLLO P90

Euro/100 kg canal



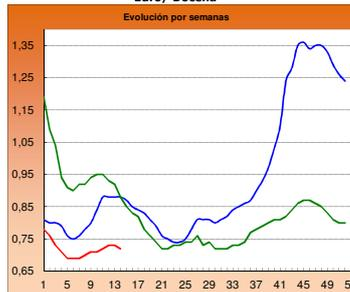
POLLO P10

Euro/100 kg canal



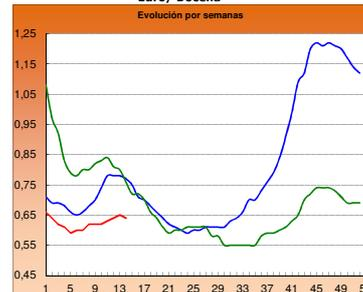
HUEVOS Clase L

Euro/ Docena



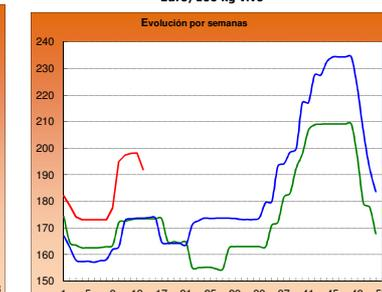
HUEVOS Clase M

Euro/ Docena



CONEJO VIVO

Euro/100 kg vivo



■ 2017

■ 2018

■ 2019

2.- PRECIOS EN MERCADOS REPRESENTATIVOS DE CEREALES, VINOS Y ACEITES

2.1. PRECIOS EN MERCADOS REPRESENTATIVOS DE CEREALES

2.1.1. Precios Medios en Mercados Representativos: Trigo

Precios en Euro/Tonelada

REGLAMENTO (UE) 2017/1185 DE LA COMISION. Artículo 11, Anexo I. 1.

Precios de comercio al por mayor. Mercancía nacional y/o importada, sobre vehículo

PRODUCTO	MERCADO REPRESENTATIVO	Semana 25-31/03 2019	Semana 1-7/04 2019	Variación €
Trigo Blando Panificable	Albacete	197,00	197,00	0,00
	Ávila	194,00	194,00	0,00
	Barcelona	206,00	206,00	0,00
	Burgos	190,80	189,20	-1,60
	Cádiz	220,00	220,00	0,00
	Guadalajara	189,00	188,80	-0,20
	Huesca	192,00	192,00	0,00
	León	195,00	193,00	-2,00
	Lérida	190,00	190,00	0,00
	Madrid	189,00	189,00	0,00
	Murcia	207,00	206,00	-1,00
	Navarra	194,00	194,00	0,00
	Palencia	191,60	190,40	-1,20
	Pontevedra	210,00	210,00	0,00
	Salamanca	194,80	195,20	0,40
	Segovia	191,60	189,20	-2,40
	Sevilla	220,00	220,00	0,00
	Soria	191,60	191,20	-0,40
	Tarragona	198,00	198,00	0,00
	Valladolid	190,00	189,00	-1,00
Zamora	192,80	191,60	-1,20	
Zaragoza	194,00	193,00	-1,00	
Trigo Duro	Cádiz	205,00	210,00	5,00
	Córdoba	220,00	220,00	0,00
	Sevilla	205,00	210,00	5,00
	Zaragoza	218,00	218,00	0,00

2.1.2. Precios Medios en Mercados Representativos: Cebada

Precios en Euro/Tonelada

REGLAMENTO (UE) 2017/1185 DE LA COMISION. Artículo 11, Anexo I. 1.

Precios de comercio al por mayor. Mercancía nacional y/o importada, sobre vehículo

PRODUCTO	MERCADO REPRESENTATIVO	Semana 25-31/03 2019	Semana 1-7/04 2019	Variación €
Cebada Pienso	Albacete	176,90	176,90	0,00
	Ávila	180,00	180,00	0,00
	Burgos	180,00	180,00	0,00
	Cádiz	188,00	196,00	8,00
	Ciudad Real	184,70	183,30	-1,40
	Córdoba	190,00	190,00	0,00
	La Coruña	204,00	204,00	0,00
	Cuenca	179,00	179,00	0,00
	Granada	199,00	199,00	0,00
	Guadalajara	173,00	173,00	0,00
	Huesca	176,00	176,00	0,00
	León	183,00	183,00	0,00
	Lérida	177,00	177,00	0,00
	Murcia	190,00	190,00	0,00
	Palencia	182,00	180,00	-2,00
	Salamanca	183,00	183,00	0,00
	Segovia	180,00	177,00	-3,00
	Soria	178,00	180,00	2,00
	Teruel	182,00	181,00	-1,00
	Toledo	186,60	185,60	-1,00
Valladolid	176,00	175,00	-1,00	
Zamora	183,00	183,00	0,00	
Zaragoza	182,00	181,00	-1,00	
Cebada Malta	Albacete	202,00	202,00	0,00
	Burgos	182,40	176,80	-5,60
	Ciudad Real	192,20	191,60	-0,60
	Cuenca	205,00	205,00	0,00
	Guadalajara	182,60	181,80	-0,80
	Huesca	198,00	198,00	0,00
	Lérida	202,00	202,00	0,00
	Madrid	196,00	196,00	0,00
	Navarra	207,00	208,00	1,00
	Palencia	186,60	185,40	-1,20
	Salamanca	188,00	188,00	0,00
	Segovia	186,00	184,00	-2,00
	Soria	185,00	187,00	2,00
	Teruel	179,00	187,00	8,00
	Toledo	196,00	194,00	-2,00
	Valladolid	180,00	179,60	-0,40
Zamora	189,00	189,00	0,00	
Zaragoza	188,00	187,00	-1,00	

2.1.3. Precios Medios en Mercados Representativos: Maíz y Arroz

Precios en Euro/Tonelada

REGLAMENTO (UE) 2017/1185 DE LA COMISION. Artículo 11, Anexo I. 1. Cereales y 2 Arroz

Maíz grano, precios de comercio al por mayor. Mercancía nacional y/o importada, sobre vehículo

Arroz cáscara y arroz blanco, precios salida almacén agricultor

PRODUCTO	MERCADO REPRESENTATIVO	Semana 25-31/03 2019	Semana 1-7/04 2019	Variación €
Maíz Grano	Albacete	174,40	174,40	0,00
	Badajoz	185,00	183,00	-2,00
	Cáceres	185,00	183,00	-2,00
	Ciudad Real	190,80	190,80	0,00
	Cordoba	180,00	180,00	0,00
	La Coruña	179,00	175,00	-4,00
	Gerona	181,00	182,00	1,00
	Huesca	179,00	180,00	1,00
	León	178,20	178,20	0,00
	Lerida	174,00	174,00	0,00
	Madrid	181,00	181,00	0,00
	Navarra	186,00	186,00	0,00
	Pontevedra	179,00	175,00	-4,00
	Salamanca	190,00	190,00	0,00
	Sevilla	186,00	188,00	2,00
	Toledo	185,80	185,80	0,00
	Valladolid	185,00	184,00	-1,00
	Zamora	180,00	180,00	0,00
Zaragoza	183,00	183,00	0,00	
Arroz Cáscara (Indica)	Badajoz	298,00	297,00	-1,00
	Sevilla	330,00	331,00	1,00
	Valencia	260,00	260,00	0,00
Arroz Cáscara (Japónica)	Badajoz	302,25	304,75	2,50
	Sevilla	340,00	340,80	0,80
	Valencia	355,00	355,00	0,00
Arroz Blanco (Indica)	Sevilla	490,00	490,00	0,00
	Valencia	557,50	557,50	0,00
Arroz Blanco (Japónica)	Badajoz	550,00	595,00	45,00
	Sevilla	500,00	500,00	0,00
	Valencia	572,50	572,50	0,00
Arroz Blanco Vaporizado (Indica)	Badajoz	--	650,00	-
	Sevilla	612,00	612,00	0,00
	Valencia	595,00	595,00	0,00
Arroz Partido	Sevilla	307,00	307,00	0,00
	Valencia	312,50	312,50	0,00

2.2. PRECIOS EN MERCADOS REPRESENTATIVOS DE VINOS

R. EJECUCIÓN (UE) 2017/1185 DE LA COMISION. Artículo 11, Anexo II. 3.

En €/hectólitro, salida bodega, a granel, pago al contado sin I. V. A.

PRODUCTO	MERCADO REPRESENTATIVO	Semana 25-31/03 2019	Semana 1-7/04 2019	Variación €
Vino Blanco sin DOP/IPG	Albacete	41,85	42,35	0,50
	Badajoz	25,35	26,13	0,78
	Ciudad Real	23,64	24,69	1,05
	Cuenca	26,90	26,04	-0,86
	Toledo	28,69	28,95	0,26
Vino Tinto sin DOP / IPG	Precio de vino tinto referido al producto de 12 puntos de color			
	Albacete	46,61	45,75	-0,86
	Ciudad Real	36,42	35,34	-1,08
	Cuenca	41,54	41,79	0,25
	Badajoz	42,67	41,34	-1,33
	Murcia	47,72	45,24	-2,48
	Toledo	36,64	37,38	0,74
	Valencia	34,25	33,30	-0,95
PRODUCTO ZONA DOP / IPG	Euros / Hectólitro			Variación €
		Febrero	Marzo	
VINO BLANCO co	RUEDA	202,39	202,39	0,00
VINO TINTO con I	RIOJA	240,30	240,30	0,00

2.3. PRECIOS EN MERCADOS REPRESENTATIVOS DE ACEITES

Aceites. Precios sobre almazara, en €/100 kg, sin I.V.A. Rgto. 2017/1185. Art.11. Anexo I.3.
Semilla de girasol. Precios en centros de demanda, en €/100 kg, sin I.V.A. Rgto 2017/1185. Art. 8

PRODUCTO Y ESPECIFICACIONES	MERCADO REPRESENTATIVO	Semana 25-31/03 2019	Semana 1-7/04 2019	Variación €
ACEITE DE OLIVA VIRGEN EXTRA Menos de 0,8º	Badajoz	247,50	247,50	0,00
	Ciudad Real	248,00	250,00	2,00
	Córdoba	252,50	235,50	-17,00
	Granada	253,75	242,00	-11,75
	Jaén	241,28	233,90	-7,38
	Málaga	255,50	244,25	-11,26
	Sevilla	261,85	249,35	-12,50
	Tarragona	262,50	262,50	0,00
	Toledo	245,00	246,00	1,00
ACEITE DE OLIVA VIRGEN De 0,8º a 2º	Badajoz	215,00	215,00	0,00
	Córdoba	216,00	214,50	-1,50
	Granada	218,88	217,50	-1,38
	Jaén	211,16	204,15	-7,01
	Sevilla	205,69	213,19	7,50
	Cadiz	197,50	197,50	0,00
	Tarragona	217,50	217,50	0,00
	Toledo	220,00	221,00	1,00
ACEITE DE OLIVA LAMPANTE Más de 2º	Córdoba	210,00	197,50	-12,50
	Granada	205,63	204,50	-1,13
	Jaén	195,57	192,26	-3,31
	Málaga	203,63	203,24	-0,39
	Sevilla	198,12	199,12	1,00
	Tarragona	175,00	175,00	0,00
	Badajoz	195,00	195,00	0,00
ACEITE DE OLIVA REFINADO	Córdoba	211,00	204,50	-6,50
	Jaén	220,00	206,00	-14,00
	Sevilla	208,11	203,61	-4,50
	Tarragona	205,00	205,00	0,00
ACEITE DE ORUJO CRUDO	Córdoba	86,50	83,00	-3,50
	Jaén	88,00	85,00	-3,00
	Tarragona	80,00	80,00	0,00
ACEITE DE ORUJO REFINADO	Córdoba	119,13	116,63	-2,50
	Jaén	120,75	115,75	-5,00
	Tarragona	115,00	115,00	0,00
ACEITE DE GIRASOL REFINADO	Córdoba	71,78	71,78	0,00
	Sevilla	71,81	72,18	0,38
	Tarragona	71,50	71,50	0,00
PIPA DE GIRASOL (9 - 2 - 44)	Sur	303,13	315,81	12,67
	Centro	288,71	288,71	0,00
	Norte	306,00	306,00	0,00

3. PRECIOS DE PRODUCCIÓN DE FRUTAS Y HORTALIZAS EN EL MERCADO INTERIOR

3.1. PRECIOS DE PRODUCCIÓN EN EL MERCADO INTERIOR FRUTAS

3.1.1. Precios de Producción de Frutas en el Mercado Interior:

Precios diarios y Precios Medios Ponderados Semanales en mercados representativos provinciales.

Precios a la salida del centro de acondicionamiento de productos seleccionados, embalados y, en su caso, en palés (€/100 kg peso neto)

CÍTRICOS

PRODUCTO	MERCADO	VARIEDAD O TIPO	CAT.	CALIBRE	DIA/MES							
					1/4	2/4	3/4	4/4	5/4	6/4	7/4	PMPS
LIMÓN	Alicante	Fino	I	3-4	79,89	78,96	78,88	81,64	80,72	--	--	80,02
	Málaga	Fino	I	3-4	101,00	102,00	102,00	101,00	100,00	--	--	101,21
	Murcia	Fino	I	3-4	92,00	91,00	91,00	92,00	92,00	--	--	91,62
MANDARINA	Castellón	Nadorcott	I	1-2	76,98	67,27	121,04	71,34	67,99	63,64	--	72,52
	Valencia	Nadorcott	I	1-2	104,58	105,43	106,10	103,72	101,25	102,85	101,73	103,59
	Castellón	Orri	I	1-2	143,78	142,88	106,76	114,74	84,78	73,72	--	107,27
	Valencia	Orri	I	1-2	112,45	112,45	108,12	108,27	105,94	100,08	138,75	110,41
	Castellón	Ortanique	I	1-2	51,68	50,61	49,92	50,26	49,86	58,48	--	51,12
	Valencia	Ortanique	I	1-2	54,91	55,29	55,87	51,86	55,20	44,89	46,16	53,19
	Castellón	Tango	I	1-2	108,00	108,00	108,00	108,00	108,00	--	--	108,00
	Valencia	Tango	I	1-2	113,02	112,24	117,92	115,05	110,32	110,92	102,01	109,06
NARANJA	Alicante	Navel Lane Late	I	3-6	39,76	39,76	39,76	39,76	39,76	--	--	39,76
	Castellón	Navel Lane Late	I	3-6	51,05	50,43	51,27	48,29	49,66	50,89	--	50,12
	Valencia	Navel Lane Late	I	3-6	46,55	47,37	47,42	46,97	47,20	41,90	51,71	47,17
	Valencia	Navel Powel	I	3-6	--	--	56,72	--	--	--	--	56,72
	Castellón	Navelate	I	3-6	63,62	63,62	63,62	63,62	63,62	58,93	--	63,37
	Castellón	Salustiana	I	3-6	67,34	64,32	61,72	56,00	56,40	59,49	--	60,59
	Valencia	Salustiana	I	3-6	46,54	46,54	47,78	46,54	45,69	--	50,74	48,18

FRUTAS DE PEPITA

PRODUCTO	MERCADO	VARIEDAD O TIPO	CAT.	CALIBRE mm	DIA/MES							
					1/4	2/4	3/4	4/4	5/4	6/4	7/4	PMPS
MANZANA	Gerona	Fuji	I	70-80	110,90	110,90	110,90	110,90	110,90	--	--	110,91
	Zaragoza	Fuji	I	70-80	83,73	59,09	92,10	--	92,10	--	--	77,33
	Gerona	Golden Delicious	I	70-80	96,58	96,58	96,58	96,58	96,58	--	--	96,58
	Lérida	Golden Delicious	I	70-80	60,27	60,45	59,67	60,61	61,21	--	--	60,42
	Zaragoza	Golden Delicious	I	70-80	75,72	77,84	77,98	91,03	86,38	--	--	80,70
	Gerona	Granny Smith	I	70-80	79,06	79,06	79,06	79,06	79,06	--	--	79,06
	Lérida	Granny Smith	I	70-80	46,50	46,50	46,50	46,50	46,50	--	--	46,50
	Lérida	Red Chief	I	70-80	54,50	54,50	48,40	54,24	54,50	--	--	53,32
	Zaragoza	Red Chief	I	70-80	128,07	123,15	128,03	121,54	128,09	--	--	126,75
	Gerona	Red Delicious	I	70-80	94,37	94,37	94,37	94,37	94,37	--	--	94,37
	Gerona	Royal Gala	I	70-80	109,09	109,09	109,09	109,09	109,09	--	--	109,09
	Lérida	Royal Gala	I	70-80	64,50	64,50	64,50	64,50	64,50	--	--	64,50
PERA	Lérida	Blanquilla	I	55-60	73,00	63,00	69,74	70,11	73,00	--	--	69,76
	Zaragoza	Blanquilla	I	55-60	73,65	74,17	80,00	70,88	75,70	--	--	74,74
	Lérida	Condesa (Alexandrina)	I	65-70	--	75,00	--	--	--	--	--	75,00
	La Rioja	Conferencia	I	60-65+	73,00	73,00	73,00	73,00	73,00	--	--	73,00
	Lérida	Conferencia	I	60-65+	75,59	73,08	77,43	76,32	73,42	--	--	75,15
	Zaragoza	Conferencia	I	60-65+	73,15	71,27	76,36	77,86	75,87	--	--	74,90

FRUTAS DE HUESO

PRODUCTO	MERCADO	VARIEDAD O TIPO	CAT.	CALIBRE mm	DIA/MES							
					1/4	2/4	3/4	4/4	5/4	6/4	7/4	PMPS
AGUACATE	Granada	Hass	-	-	265,00	265,00	265,00	265,00	265,00	--	--	265,00

3.1.2. Precios de Producción de Frutas en el Mercado Interior: Precios Medios Ponderados Semanales Nacionales

Referencia: Reglamento Delegado (UE) 2017/891 de la Comisión, de 13 de marzo (DOUE de 25 de mayo). Art. 55 y Anexo VI
Precios a la salida del centro de acondicionamiento de productos seleccionados, embalados y, en su caso, en palés (€/100kg peso neto)

CÍTRICOS

PRODUCTO	MERCADO	VARIEDAD O TIPO	CAT.	CALIBRE	PRECIO MEDIO PONDERADO SEMANAL NACIONAL Semana 14 - 2019: 01/04 - 07/04
LIMÓN	ESPAÑA	Todas las variedades	I	3-4	86,64
MANDARINA	ESPAÑA	Todas las variedades	I	1-2	92,03
NARANJA	ESPAÑA	Lanelate	I	3-6	43,21
	ESPAÑA	Navelate	I	3-6	63,37
	ESPAÑA	Salustiana	I	3-6	49,41

FRUTAS DE PEPITA

PRODUCTO	MERCADO	VARIEDAD O TIPO	CAT.	CALIBRE mm	PRECIO MEDIO PONDERADO SEMANAL NACIONAL Semana 14 - 2019: 01/04 - 07/04
MANZANA	ESPAÑA	Fuji	I	70/80	79,79
	ESPAÑA	Golden delicious	I	70/80	66,05
	ESPAÑA	Granny Smith	I	70/80	47,33
	ESPAÑA	Red Delicious y demás Var. Rojas	I	70/80	71,97
PERA	ESPAÑA	Blanquilla	I	55-60	70,30
	ESPAÑA	Conferencia	I	60/65+	74,80

FRUTAS DE HUESO

PRODUCTO	MERCADO	VARIEDAD O TIPO	CAT.	CALIBRE mm	PRECIO MEDIO PONDERADO SEMANAL NACIONAL Semana 14 - 2019: 01/04 - 07/04
AGUACATE	ESPAÑA	Hass	-	-	265,00

3.2. PRECIOS DE PRODUCCIÓN EN EL MERCADO INTERIOR: PRODUCTOS HORTÍCOLAS

**3.2.1. Precios de Producción de Hortalizas en el Mercado Interior:
Precios diarios y Precios Medios Ponderados Semanales en mercados representativos provinciales.**

Precios a la salida del centro de acondicionamiento de productos seleccionados, embalados y, en su caso, en palés (€/100 kg peso neto)

HORTALIZAS

PRODUCTO	MERCADO	VARIEDAD O TIPO	CAT.	CALIBRE	DIA/MES							
					1/4	2/4	3/4	4/4	5/4	6/4	7/4	PMPS
AJO	Cuenca	Blanco	-	50-60 mm	180,00	180,00	180,00	180,00	180,00	--	--	180,00
	Toledo	Blanco	-	50-60 mm	180,00	180,00	180,00	180,00	180,00	--	--	180,00
	Albacete	Morado	-	50-80 mm	180,00	180,00	180,00	180,00	180,00	--	--	180,00
	Córdoba	Morado	-	50-80 mm	160,00	160,00	160,00	160,00	160,00	--	--	160,00
	Cuenca	Morado	-	50-80 mm	178,50	178,50	178,50	178,50	178,50	--	--	178,50
	Albacete	Primavera	-	50-60 mm	120,00	120,00	120,00	120,00	120,00	--	--	120,00
	Córdoba	Primavera	-	50-60 mm	140,21	140,82	140,65	140,62	140,78	--	--	140,61
	Cuenca	Primavera	-	50-60 mm	157,65	157,65	157,65	157,65	157,65	--	--	157,65
	Toledo	Primavera	-	50-60 mm	135,00	135,00	135,00	135,00	135,00	--	--	135,00
ALCACHOFA	Granada	--	-	-	100,00	--	100,00	--	100,00	100,00	--	100,00
	Murcia	--	-	-	75,00	75,00	88,00	86,00	85,00	--	--	81,69
APIO	Murcia	Todos los tipos y variedades	-	-	36,00	37,00	37,00	37,00	36,00	--	--	36,58
BERENJENA	Almería	Todos los tipos y variedades	-	-	27,58	29,00	45,82	37,14	42,73	--	--	40,76
	Málaga	Todos los tipos y variedades	-	-	50,00	50,00	50,00	50,00	50,00	--	--	50,00
BRÓCOLI	Murcia	Todos los tipos y variedades	-	-	120,00	120,00	118,00	118,00	125,00	--	--	120,58
CALABACÍN	Almería	Todas las variedades	-	14-21 g	45,21	49,41	47,71	56,47	56,09	--	--	50,21
	Málaga	Todas las variedades	-	14-21 g	60,00	60,00	60,00	60,00	60,00	--	--	60,00
	Murcia	Todas las variedades	-	14-21 g	72,00	73,00	75,00	77,00	77,00	--	--	74,57
CEBOLLA	Albacete	Todos los tipos y variedades	-	40-80 mm	44,20	44,20	44,20	44,20	44,20	--	--	44,20
	Cuenca	Grano	-	40-80 mm	41,00	41,00	41,00	41,00	41,00	--	--	41,00
CHAMPIÑÓN	Albacete	Cerrado	-	30-65 mm	180,50	180,50	180,50	180,50	180,50	--	--	180,50
	Cuenca	Cerrado	-	30-65 mm	190,00	190,00	190,00	190,00	190,00	--	--	190,00
	La Rioja	Cerrado	-	30-65 mm	222,75	222,65	222,12	222,52	222,52	--	--	222,51
	Navarra	Cerrado	-	30-65 mm	190,00	190,00	190,00	190,00	190,00	--	--	190,00
COLIFLOR	La Rioja	Todos los tipos y variedades	-	-	51,58	51,58	51,58	51,58	51,58	--	--	51,58
	Málaga	Todos los tipos y variedades	-	-	102,00	102,00	102,00	102,00	102,00	--	--	102,00
	Murcia	Todos los tipos y variedades	-	-	69,00	70,00	70,00	73,00	72,00	--	--	70,65
	Tarragona	Todos los tipos y variedades	-	-	63,75	63,75	63,75	63,75	63,75	--	--	63,75
COL-REPOLLO	Málaga	Todos los tipos y variedades	-	-	40,00	40,00	40,00	40,00	40,00	--	--	40,00
	Tarragona	Todos los tipos y variedades	-	-	67,50	67,50	67,50	67,50	67,50	--	--	67,50
ESCAROLA	Murcia	Rizada	-	-	108,00	108,00	110,00	108,00	110,00	--	--	108,88
ESPARRAGO	Granada	Morado	-	10-16+	500,00	500,00	500,00	490,00	490,00	490,00	490,00	495,07
	Navarra	Todos los tipos y variedades	-	10-16+	370,00	370,00	370,00	370,00	370,00	--	--	370,00
	Granada	Verde	-	10-16+	448,51	432,65	433,70	421,39	423,96	396,01	452,50	428,30
ESPINACA	Murcia	--	-	-	130,00	128,00	135,00	140,00	130,00	--	--	133,60
FRESA	Huelva	Todas las variedades	-	-	86,84	86,84	86,84	86,84	86,84	--	--	86,84
JUDÍA VERDE	Almería	Emerite	-	-	375,00	--	288,00	--	236,00	--	--	333,01
	Almería	Plana	-	-	273,40	239,41	224,60	206,67	221,44	--	--	234,87
	Granada	Plana	-	-	275,00	288,00	268,00	291,00	299,00	281,00	--	282,97
	Málaga	Plana	-	-	260,00	260,00	260,00	260,00	260,00	--	--	260,00
LECHUGA	Murcia	Baby	I	-	78,00	82,00	85,00	85,00	86,00	--	--	83,21
	Murcia	Iceberg	I	400g y +	87,00	90,00	90,00	91,00	95,00	--	--	90,25
	Murcia	Romana	I	400g y +	88,00	90,00	92,00	92,00	95,00	--	--	91,35
PEPINO	Almería	De Almería	-	350-500 g	39,14	40,27	43,18	33,90	25,44	24,68	--	38,66
	Granada	De Almería	-	350-500 g	90,00	80,00	84,00	74,00	80,00	78,00	--	82,26
	Murcia	Español	-	M (20-25 cm)	118,00	115,00	110,00	98,00	97,00	--	--	107,37
	Almería	Morico	-	-	116,00	--	100,00	--	89,00	--	--	97,50
PIMIENTO	Almería	Cuadrado Color	I	70 mm y +	68,24	--	62,35	--	60,00	--	--	62,34
	Granada	Cuadrado Color	I	70 mm y +	140,00	92,00	94,11	54,00	61,00	--	--	85,38
	Murcia	Cuadrado Color	I	70 mm y +	105,62	104,38	105,15	103,06	103,91	--	--	104,51
	Almería	Cuadrado Verde	I	70 mm y +	72,29	99,00	80,14	87,43	62,86	--	--	80,34
	Granada	Cuadrado Verde	I	70 mm y +	243,00	243,00	--	--	100,00	--	--	204,49
	Murcia	Cuadrado Verde	I	70 mm y +	98,91	96,45	97,55	93,20	93,71	--	--	95,38
	Almería	Italiano Verde	I	40 mm y +	125,00	--	130,00	--	154,00	--	--	141,40
	Granada	Sweet Bite	I	40 mm y +	284,17	273,60	256,00	261,00	256,68	--	--	269,18
	Málaga	Todos los tipos y variedades	I	40 mm y +	160,00	160,00	160,00	160,00	160,00	--	--	160,00
PUERRO	Tarragona	Todos los tipos y variedades	-	-	71,25	71,25	71,25	71,25	71,25	--	--	71,25
SETAS CULTIVADAS	La Rioja	Pleurotus ostreatus	-	-	243,62	243,33	242,14	243,96	243,96	--	--	243,39
TOMATE	Almería	Cereza	I	-	--	--	114,00	115,00	114,00	98,00	--	107,96
	Granada	Cereza	I	-	179,00	176,00	170,00	--	188,00	115,00	--	171,11
	Murcia	Cereza	I	-	153,00	152,00	155,00	160,00	163,00	--	--	157,18
	Almería	Racimo	I	-	--	--	85,00	83,00	87,00	86,00	--	85,36
	Almería	Redondo	I	57-100mm	96,00	95,00	74,50	83,00	90,00	72,00	--	83,23
	Granada	Redondo	I	57-100mm	80,00	83,00	86,00	84,00	132,00	221,00	--	97,39
	Málaga	Redondo	I	57-100mm	115,00	115,00	115,00	115,00	115,00	--	--	115,00
	Murcia	Redondo	I	57-100mm	87,00	87,00	89,00	90,00	90,00	--	--	88,71
ZANAHORIA	Cádiz	Todos los tipos y variedades	-	-	68,75	68,75	68,75	68,75	68,75	--	--	68,75

3.2.2. Precios de Producción de Hortalizas en el Mercado Interior: Precios Medios Ponderados Semanales Nacionales

Mercados representativos de producción

Referencia: Reglamento Delegado (UE) 2017/891 de la Comisión, de 13 de marzo (DOUE de 25 de mayo): Art. 55 y Anexo VI

Precios a la salida del centro de acondicionamiento de productos seleccionados, embalados y, en su caso, en palés (€/100kg peso neto)

HORTALIZAS

PRODUCTO	MERCADO	VARIEDAD O TIPO	CAT.	CALIBRE	PRECIO MEDIO PONDERADO SEMANAL NACIONAL Semana 14 - 2019: 01/04 - 07/04
AJO	ESPAÑA	Blanco	-	50-60 mm	180,00
	ESPAÑA	Morado	-	45-55 mm	172,83
	ESPAÑA	Primavera	-	50-60 mm	138,31
BERENJENA	ESPAÑA	Todos los tipos y variedades	-	40+ /70+	41,66
CALABACÍN	ESPAÑA	Todas las variedades	-	14-21	50,90
CEBOLLA	ESPAÑA	Todos los tipos y variedades	-	40-80	43,98
CHAMPIÑÓN (SETAS CULTIVADAS)	ESPAÑA	Cerrado	-	Medio (30-65 mm)	206,52
COLIFLOR	ESPAÑA	Todos los tipos y variedades	-	-	67,42
ESPARRAGO	ESPAÑA	Todos los tipos y variedades	-	10-16+	422,13
FRESA	ESPAÑA	Todas las variedades	-	-	86,84
JUDÍA (VERDE)	ESPAÑA	Todos los tipos y variedades	-	-	263,52
LECHUGA	ESPAÑA	Todos los tipos y variedades	I	400 g o superior	87,49
PEPINO	ESPAÑA	Variedades lisas	-	350-500 g	59,21
PIMIENTO DULCE	ESPAÑA	Todos los tipos y variedades	I	40 mm o superior	84,66
TOMATE	ESPAÑA	Cereza	I	-	122,11
	ESPAÑA	Racimo	I	-	85,36
	ESPAÑA	Redondo	I	57-100mm	86,40
ZANAHORIA	ESPAÑA	Todos los tipos y variedades	-	-	68,75

4. PRECIOS REPRESENTATIVOS DE PRODUCTOS GANADEROS

4.1. PRECIOS REPRESENTATIVOS DE PRODUCTOS GANADEROS: BOVINO

4.1.1. Precios Medios Nacionales de Canales de Bovino Pesado

PRECIO MEDIO NACIONAL (€/100kg Canal) DE CANALES DE BOVINO PESADO SEGÚN MODELO COMUNITARIO DE CLASIFICACIÓN R 2017/1182, R 2017/1184, RD 815/2018 (Euro/100kg canal)

CATEGORÍA	CLASE DE CONFORMACIÓN Y DE ESTADO DE ENGRASAMIENTO	Semana 25-31/03 2019	Semana 01-07/04 2019	Variación €
Categoría A: Canales de machos jóvenes sin castrar de más de un año y menos de dos	Muy buena y poco cubierta (U-2)	384,72	394,70	9,98
	Muy buena y cubierta (U-3)	390,08	389,50	-0,58
	Precio medio ponderado Categoría U	387,60	391,91	4,31
	Buena y poco cubierta (R-2)	374,81	375,19	0,38
	Buena y cubierta (R-3)	371,24	378,90	7,66
	Precio medio ponderado Categoría R	373,14	376,92	3,78
	Menos buena y poco cubierta (O-2)	329,20	326,38	-2,82
Menos buena y cubierta (O-3)	343,17	339,95	-3,22	
Precio medio ponderado Categoría O	333,95	331,00	-2,95	
Categoría D: Canales de hembras que hayan parido	Mediocre y poco cubierta (P-2)	188,40	186,86	-1,54
	Mediocre y cubierta (P-3)	209,00	209,00	0,00
	Precio medio ponderado Categoría P	189,76	188,32	-1,44
	Buena y cubierta (R-3)	286,50	273,92	-12,58
	Buena y grasa (R-4)	308,95	310,67	1,72
	Precio medio ponderado Categoría R	294,04	286,27	-7,77
	Menos buena y poco cubierta (O-2)	219,66	232,43	12,77
Menos buena y cubierta (O-3)	243,44	242,47	-0,97	
Menos buena y grasa (O-4)	294,52	297,00	2,48	
Precio medio ponderado Categoría O	238,72	243,74	5,02	
Categoría E: Canales de otras hembras (de 12 meses o más)	Muy buena y poco cubierta (U-2)	419,24	418,10	-1,14
	Muy buena y cubierta (U-3)	406,81	408,63	1,82
	Precio medio ponderado Categoría U	409,00	410,31	1,31
	Buena y poco cubierta (R-2)	398,72	394,57	-4,15
	Buena y cubierta (R-3)	395,12	386,94	-8,18
	Buena y grasa (R-4)	389,89	388,55	-1,34
	Precio medio ponderado Categoría R	395,00	387,66	-7,34
Menos buena y poco cubierta (O-2)	323,96	322,45	-1,51	
Menos buena y cubierta (O-3)	328,18	338,42	10,24	
Menos buena y grasa (O-4)	354,21	365,51	11,30	
Precio medio ponderado Categoría O	327,70	335,80	8,10	
Categoría Z: Canales de animales desde 8 a menos de 12 meses	Muy buena y poco cubierta (U-2)	412,85	413,18	0,33
	Muy buena y cubierta (U-3)	404,10	405,03	0,93
	Precio medio ponderado Categoría U	408,22	408,87	0,65
	Buena y poco cubierta (R-2)	385,19	391,04	5,85
	Buena y cubierta (R-3)	382,82	391,52	8,70
	Precio medio ponderado Categoría R	383,46	391,39	7,93
	Menos buena y poco cubierta (O-2)	341,62	339,25	-2,37
Menos buena y cubierta (O-3)	333,34	334,86	1,52	
Precio medio ponderado Categoría O	338,16	337,42	-0,74	

4.1.2. Precios Medios Nacionales del Bovino Vivo

R 2017/1182, R 2017/1184 (Euro/100 kg vivo)

BOVINO VIVO	Semana 25-31/03 2019	Semana 01-07/04 2019	Variación €
Machos hasta 480 Kg. vivo	226,49	226,49	0,00
Machos de más de 480 kg. vivo	203,76	203,76	0,00
Hembras que hayan parido	99,16	99,43	0,27
Otras hembras de hasta 380 Kg. vivo	227,50	227,50	0,00
Otras hembras de más de 380 Kg. vivo	216,13	216,13	0,00

4.1.3. Precios Medios Nacionales de Otros Animales de la Especie Bovina

OTROS BOVINOS	Semana 25-31/03 2019	Semana 01-07/04 2019	Variación €
TERNEROS DE 8 DÍAS A 4 SEMANA (Euro/cabeza)			
Macho frisón	78,47	79,94	1,47
Macho cruzado	243,31	246,13	2,82
Hembra frisón	90,36	92,11	1,75
Hembra cruzado	149,98	148,00	-1,98
<i>Media ponderada nacional (Euro/Cabeza)</i>	151,39	152,53	1,14
TERNEROS DE 6 HASTA 12 MESES (Euro/100kg vivo)			
Macho frisón (base 200 kg)	202,02	202,02	0,00
Macho cruzado (base 200 kg)	316,75	316,89	0,14
Hembra frisón (base 200 kg)	355,00	355,00	0,00
Hembra cruzado (base 200 kg)	234,74	234,74	0,00
<i>Media ponderada nacional (Euro/100kg vivo)</i>	280,49	280,57	0,08

4.2. PRECIOS REPRESENTATIVOS DE PRODUCTOS GANADEROS: OVINO

4.2.1. Precios Medios Nacionales de Canales de Ovino Frescas o Refrigeradas

R 2017/1182, R 2017/1184 (Euro/100 kg canal)

CORDEROS I Y II	Semana 25-31/03 2019	Semana 01-07/04 2019	Variación €
Corderos I (12 a 13 kg/canal)	579,75	580,10	0,35
Corderos II (13,1 a 16 kg/canal)	537,16	537,80	0,64
<i>Media ponderada</i>	558,46	558,96	0,50

PRECIOS MEDIOS DE CANALES DE OVINO FRESCAS O REFRIGERADAS EN LOS MERCADOS NACIONALES REPRESENTATIVOS PARA LA UE

MERCADO REPRESENTATIVO - Cordero 9-19 kg	Semana 25-31/03 2019	Semana 01-07/04 2019	Variación €
Barcelona	640,25	639,21	-1,04
Madrid	659,64	659,64	0,00
Valencia	679,44	681,51	2,07
Albacete	573,97	573,97	0,00
Extremadura	571,03	571,03	0,00
Segovia	577,50	577,50	0,00
Toledo	573,60	573,60	0,00
Zaragoza	606,72	610,37	3,65
<i>Media ponderada</i>	585,33	585,88	0,55

4.3. PRECIOS REPRESENTATIVOS DE PRODUCTOS GANADEROS: PORCINO

4.3.1. Precios Medios de Canales de Porcino de Capa Blanca

CLASIFICACIÓN EUROP R 2017/1182, R 2017/1184 (Euro/100kg canal)

	Clase S			Clase E			Clase U		
	Semana 25-31/03 2019	Semana 01-07/04 2019	Variación €	Semana 25-31/03 2019	Semana 01-07/04 2019	Variación €	Semana 25-31/03 2019	Semana 01-07/04 2019	Variación €
PRECIO MEDIO NACIONAL	154,41	160,36	5,95	147,78	153,55	5,77	153,46	160,17	6,71

	Clase R			Clase O			Clase P		
	Semana 25-31/03 2019	Semana 01-07/04 2019	Variación €	Semana 25-31/03 2019	Semana 01-07/04 2019	Variación €	Semana 25-31/03 2019	Semana 01-07/04 2019	Variación €
PRECIO MEDIO NACIONAL	152,28	158,42	6,14	149,84	156,00	6,16	144,46	149,66	5,20

4.3.2. Precios Medios en Mercados Representativos Provinciales de Porcino Cebado

MERCADO REPRESENTATIVO	SELECTO			NORMAL			GRASO		
	Semana 25-31/03 2019	Semana 01-07/04 2019	Variación €	Semana 25-31/03 2019	Semana 01-07/04 2019	Variación €	Semana 25-31/03 2019	Semana 01-07/04 2019	Variación €
Albacete	-	-	-	-	-	-	-	-	-
Barcelona	-	-	-	1,34	1,40	0,06	1,30	1,36	0,06
Huesca	1,24	1,27	0,03	1,22	1,25	0,03	1,20	1,23	0,03
Lleida	1,24	1,29	0,05	1,22	1,27	0,05	1,21	1,26	0,05
Murcia	1,32	1,38	0,06	1,31	1,36	0,05	1,30	1,36	0,06
Pontevedra	1,25	1,30	0,05	1,22	1,28	0,06	1,59	1,66	0,07
Salamanca	1,24	1,30	0,06	1,22	1,28	0,06	1,30	1,34	0,04
Segovia	1,28	1,34	0,06	1,28	1,33	0,05	1,34	1,38	0,04
Zaragoza	1,26	1,32	0,06	1,22	1,27	0,05	1,21	1,26	0,05

4.3.3. Precios Medios de Porcino Precoz, Lechones y Otras Calidades

(Euro/100kg vivo)

CERDAS DE DESVIEJE	Semana 25-31/03 2019	Semana 01-07/04 2019	Variación €
Cerdas de Desvieje	52,49	57,49	5,00
CERDOS CEBADOS			
Categoría U	118,16	123,33	5,17
LECHONES			
Lleida.Base 20kg de peso.	247,50	250,00	2,50
Segovia.Base 20kg de peso.	315,00	322,50	7,50
Media nacional. Calidad Normal. Base 20 kg de	284,82	288,31	3,49

4.3.4. Precios Medios de Porcino: Tronco Ibérico

TOSTONES	Semana 25-31/03 2019	Semana 01-07/04 2019	Variación €
De 5 a 9 kilos	320,00	320,00	0,00
De 9 a 12 kilos	430,00	430,00	0,00
LECHONES			
Lechón Ibérico Cruzado Base 23 kg	314,85	305,89	-8,96
MARRANOS			
Marranos Ibéricos de 35 a 60 kg	285,08	274,88	-10,20
PRIMALES			
Primales Ibéricos de 60 a 100 kg	-	-	-
CERDO CEBADO			
Cerdo Cebado (Intensivo)	177,75	176,12	-1,63
Cerdo Cebado de Campo (Extensivo)	201,11	199,64	-1,47
Cerdo Cebado de Bellota 100% Ibérico	-	-	-
DESVIEJE			
Reproductores de desvieje	95,65	91,30	-4,35
REPRODUCTORES			
Reproductores >6 meses	374,50	374,50	0,00
CASTRONAS			
Castronas	86,96	83,48	-3,48

Denominaciones de acuerdo con la Norma de Calidad (RD 4/2014)

Para información sobre precios de productos agrícolas y ganaderos en otros Estados Miembros de la UE:

<https://ec.europa.eu/agriculture/>



MINISTERIO
DE AGRICULTURA, PESCA
Y ALIMENTACION